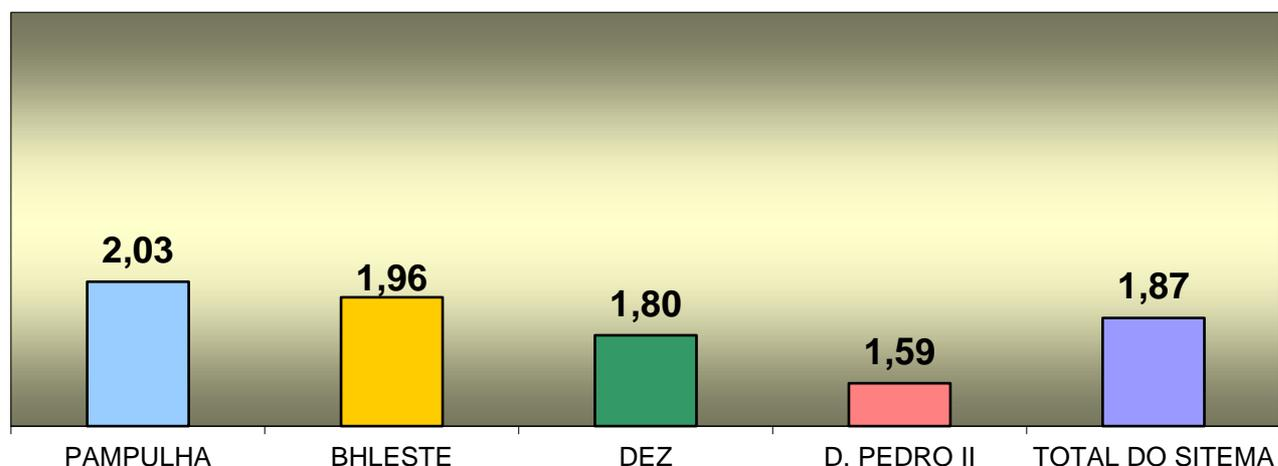


## SUMÁRIO

<b>INFORMAÇÕES GERAIS DO MÊS</b>	<b>02</b>
<b>PASSAGEIROS REGISTRADOS</b>	<b>03</b>
<b>HISTÓRICO MENSAL/ANUAL DE PASSAGEIROS REGISTRADOS</b>	<b>04</b>
<b>PASSAGEIROS REGISTRADOS POR TIPO DE DIA</b>	<b>05</b>
<b>MOVIMENTO DIÁRIO DE PASSAGEIROS REGISTRADOS</b>	<b>06</b>
<b>PASSAGEIROS DO MOVE - AV. CRISTIANO MACHADO</b>	<b>07</b>
<b>PASSAGEIROS DO MOVE - AV. ANTÔNIO CARLOS</b>	<b>08</b>
<b>PASSAGEIROS REGISTRADOS POR LINHA</b>	<b>09</b>
<b>PASSAGEIROS EQUIVALENTE POR MÊS/TARIFA/TIPO DE DIA</b>	<b>16</b>
<b>PASSAGEIRO REGISTRADO E EQUIVALENTE NO MÊS</b>	<b>17</b>
<b>DISTRIBUIÇÃO DOS PASSAGEIROS POR MEIO DE PAGAMENTO</b>	<b>18</b>
<b>DISTRIBUIÇÃO MENSAL DOS PASSAGEIROS POR CRÉDITO ELETRÔNICO</b>	<b>19</b>
<b>DADOS DO SISTEMA DE BILHETAGEM ELETRÔNICA</b>	<b>20</b>
<b>QUANTITATIVO MENSAL POR TIPO DE CARTÃO</b>	<b>21</b>
<b>CARACTERÍSTICAS DOS PADRÕES DE VEÍCULOS</b>	<b>22</b>
<b>FROTA TOTAL POR CONSÓRCIO</b>	<b>23</b>
<b>FROTA POR FABRICANTE</b>	<b>24</b>
<b>HISTÓRICO DA PRODUÇÃO QUILOMÉTRICA MENSAL</b>	<b>25</b>
<b>VIAGENS ESPECIFICADAS X REALIZADAS</b>	<b>26</b>
<b>RELATÓRIO DE ACOMPANHAMENTO FINANCEIRO - RAF</b>	<b>27</b>
<b>TARIFA MÉDIA DO SISTEMA</b>	<b>28</b>
<b>HISTÓRICO DA COMERCIALIZAÇÃO DA MÍDIA ÔNIBUS</b>	<b>29</b>

<b>SISTEMA DE TRANSPORTE POR ÔNIBUS CONVENCIONAL E BRT DE BH</b>					
<b>INFORMAÇÕES GERAIS</b>				<b>MÊS</b>	<b>mar-20</b>
<b>ITENS</b>	<b>CONSÓRCIOS</b>				<b>TOTAL DO SISTEMA</b>
	<b>PAMPULHA</b>	<b>BHLESTE</b>	<b>DEZ</b>	<b>D. PEDRO II</b>	
<b>R T S</b>	<b>VENDA NOVA/ PAMPULHA</b>	<b>NORTE/ NORDESTE/ LESTE</b>	<b>BARREIRO/ OESTE</b>	<b>NOROESTE</b>	
<b>Empresas Operadoras</b>	11	9	10	9	<b>39</b>
<b>Passageiros Registrados - passageiros pagantes e gratuitos que passam pela roleta</b>	6.425.808	6.315.711	5.738.748	3.086.509	<b>21.566.776</b>
<b>Gratuidades Registradas - passageiros gratuitos que utilizam esse benefício passando pela roleta</b>	563.955	758.594	541.269	382.665	<b>2.246.483</b>
<b>Passageiros Equivalentes - quantitativo de passageiros pagantes proporcional ao valor da tarifa cheia</b>	5.447.169	5.169.002	4.837.395	2.532.827	<b>17.986.394</b>
<b>Viagens Especificadas</b>	195.383	192.670	177.795	105.001	<b>670.849</b>
<b>Viagens Realizadas</b>	170.324	171.828	156.312	91.408	<b>589.872</b>
<b>Produção Quilométrica</b>	3.168.221	3.221.589	3.196.657	1.945.581	<b>11.532.047</b>
<b>PMM - Percurso Médio Mensal</b>	3.873	4.383	4.251	3.456	<b>4.021</b>
<b>IPK - Média do Sistema</b>	2,03	1,96	1,80	1,59	<b>1,87</b>
<b>Frota</b>	818	735	752	563	<b>2.868</b>
<b>Idade Média da Frota</b>	5 a e 5 meses	5 a e 10 meses	4 a e 10 meses	4 a e 7 meses	<b>5 a e 3 meses</b>
<b>Linhas transporte coletivo</b>	80	86	80	52	<b>298</b>
<b>Linhas do MOVE - linhas das estações de transferência</b>	24	13	0	0	<b>37</b>
<b>Linhas de Bloqueio - linhas de roleta das estações</b>	6	3	4	-	<b>13</b>
<b>Total de Linhas por Consórcio</b>	110	102	84	52	<b>348</b>

**ÍNDICE DE PASSAGEIRO POR QUILOMETRO - IPK**



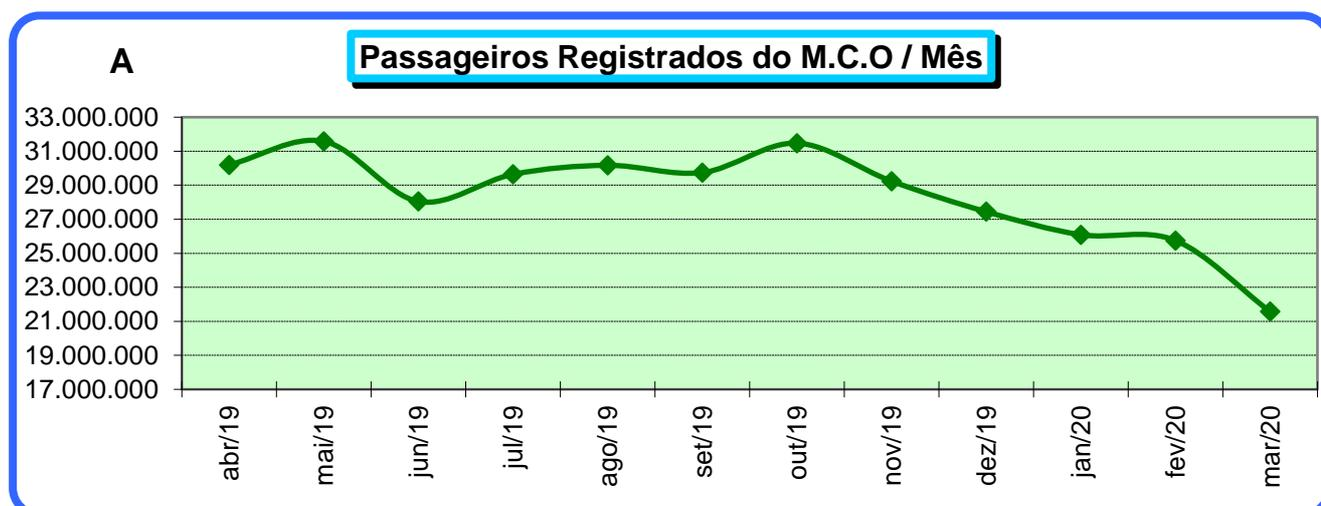
## SISTEMA DE TRANSPORTE POR ÔNIBUS CONVENCIONAL E BRT DE BH PASSAGEIRO MENSAL REGISTRADO POR CONSÓRCIO

**MÊS mar-20**

CONSÓRCIOS				TOTAL DO SISTEMA
PAMPULHA	BHLESTE	DEZ	D. PEDRO II	
6.425.808	6.315.711	5.738.748	3.086.509	21.566.776
29,8%	29,3%	26,6%	14,3%	

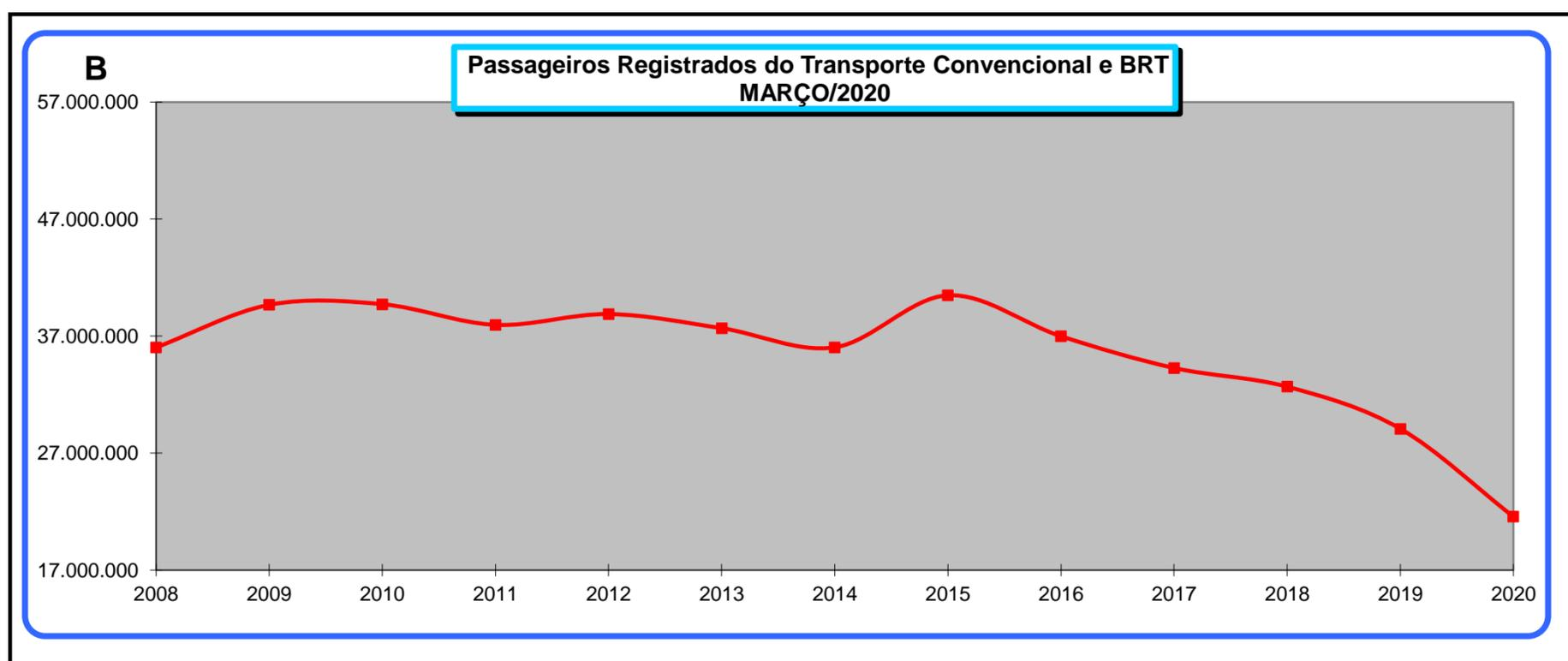
### PASSAGEIROS REGISTRADOS NOS ÚLTIMOS DOZE MESES POR CONSÓRCIO E TOTAL DO SISTEMA

MÊS/ANO	CONSÓRCIOS				TOTAL DO SISTEMA
	PAMPULHA	BHLESTE	DEZ	D. PEDRO II	
abr/19	9.090.059	8.728.596	7.977.436	4.400.263	30.196.354
mai/19	9.483.326	9.159.996	8.323.129	4.613.399	31.579.850
jun/19	8.368.900	8.205.570	7.397.239	4.072.353	28.044.062
jul/19	8.817.353	8.711.824	7.810.742	4.301.828	29.641.747
ago/19	9.036.175	8.809.313	7.942.307	4.383.539	30.171.334
set/19	8.934.161	8.670.969	7.826.575	4.311.783	29.743.488
out/19	9.453.741	9.183.686	8.276.991	4.557.577	31.471.995
nov/19	8.754.819	8.539.730	7.708.123	4.232.479	29.235.151
dez/19	8.029.086	8.161.798	7.279.751	3.971.267	27.441.902
jan/20	7.738.564	7.669.749	6.875.508	3.804.697	26.088.518
fev/20	7.691.767	7.528.725	6.788.918	3.737.557	25.746.967
mar/20	6.425.808	6.315.711	5.738.748	3.086.509	21.566.776



**SISTEMA DE TRANSPORTE POR ÔNIBUS CONVENCIONAL E BRT DE BH  
HISTÓRICO MENSAL/ANUAL DE PASSAGEIROS REGISTRADOS**

MÊS / ANO	2008	2009	2010	2011	2012	2013	2014	2015	2016	2017	2018	2019	2020
JANEIRO	32.517.262	33.409.744	33.251.262	34.106.047	34.999.402	34.280.015	34.551.177	33.746.576	30.692.468	29.746.368	28.916.422	28.051.638	26.088.518
FEVEREIRO	32.151.358	32.220.771	30.056.122	36.178.886	34.625.247	32.538.057	34.628.139	32.699.008	32.241.900	28.671.859	27.286.942	28.528.949	25.746.967
MARÇO	36.036.767	39.673.818	39.730.589	37.965.586	38.885.276	37.678.738	36.041.114	40.489.413	36.991.702	34.278.180	32.675.632	29.080.387	21.566.776
ABRIL	36.925.171	36.327.728	36.158.458	37.371.342	36.733.683	39.324.788	36.885.820	36.618.957	34.481.371	28.986.438	31.993.828	30.196.354	
MAIO	36.186.966	37.950.669	38.762.730	40.967.268	41.198.912	38.136.369	38.779.133	37.683.761	35.597.916	34.087.897	31.905.123	31.579.850	
JUNHO	36.674.645	37.320.764	36.903.122	38.299.677	38.300.326	34.998.525	34.224.440	36.466.091	35.845.317	32.007.900	31.973.325	28.044.062	
JULHO	36.228.806	37.526.727	37.357.551	37.106.728	37.571.147	36.705.316	37.490.678	37.573.030	33.222.601	30.468.692	30.975.443	29.641.747	
AGOSTO	36.808.940	37.762.630	40.183.899	40.673.444	40.156.734	38.032.796	38.758.684	37.952.583	35.996.278	33.386.651	33.714.626	30.171.334	
SETEMBRO	38.154.788	38.139.706	38.609.376	39.196.467	37.011.411	37.159.806	40.556.698	37.281.217	34.532.686	31.373.473	30.769.992	29.743.488	
OUTUBRO	39.339.674	38.467.900	38.501.893	38.451.175	40.192.046	39.162.070	41.285.332	37.713.667	33.749.068	31.933.306	33.121.174	31.471.995	
NOVEMBRO	37.557.784	37.800.055	37.837.534	38.054.607	37.505.956	36.618.394	38.415.426	36.262.960	32.740.403	31.063.067	30.512.182	29.235.151	
DEZEMBRO	36.805.955	36.547.271	37.950.893	37.471.479	36.039.700	34.875.850	36.699.411	34.449.934	32.181.734	29.472.664	28.871.955	27.441.902	
<b>TOTAL</b>	<b>422.808.316</b>	<b>435.388.116</b>	<b>443.147.783</b>	<b>445.303.429</b>	<b>455.842.706</b>	<b>453.219.840</b>	<b>439.510.724</b>	<b>448.316.052</b>	<b>438.937.197</b>	<b>375.476.495</b>	<b>372.716.644</b>	<b>353.186.857</b>	<b>73.402.261</b>



**MÉDIA DE PASSAGEIROS REGISTRADOS POR VEÍCULO/MÊS/CONSÓRCIO  
HISTÓRICO DOS ÚLTIMOS 12 MESES**

MÊS/ANO	CONSÓRCIOS				MÉDIA DO SISTEMA
	PAMPULHA	BHLESTE	DEZ	D. PEDRO II	
abr/19	12.185	10.619	10.552	8.000	<b>10.507</b>
mai/19	13.062	11.212	11.098	8.165	<b>11.050</b>
jun/19	11.543	9.982	9.837	7.208	<b>9.792</b>
jul/19	10.872	11.821	10.277	7.614	<b>10.317</b>
ago/19	11.156	12.002	10.548	7.650	<b>10.513</b>
set/19	11.016	11.829	10.380	7.447	<b>10.338</b>
out/19	11.643	12.529	10.920	7.940	<b>10.939</b>
nov/19	10.782	11.281	10.250	7.518	<b>10.137</b>
dez/19	9.697	10.697	9.617	7.041	<b>9.424</b>
jan/20	9.484	9.833	9.083	6.710	<b>8.934</b>
fev/20	9.484	10.243	9.113	6.639	<b>9.021</b>
mar/20	7.856	8.593	7.631	5.482	<b>7.520</b>

**SISTEMA DE TRANSPORTE POR ÔNIBUS CONVENCIONAL E BRT DE BH  
MOVIMENTO DIÁRIO E MÉDIA DE PASSAGEIROS REGISTRADOS NO MÊS**

**MÊS mar-20**

MÊS/ANO	CONSÓRCIOS				TOTAL DO SISTEMA
	PAMPULHA	BHLESTE	DEZ	D. PEDRO II	
Dia Útil (D.U.)	4.654.654	4.426.129	4.003.811	2.225.893	<b>15.310.487</b>
D.U. Atípico	1.023.720	1.080.266	975.824	492.332	<b>3.572.142</b>
D.U. Férias					<b>0</b>
Sábado	396.723	429.016	385.346	192.067	<b>1.403.152</b>
Dom. / Feriados	350.711	380.300	373.767	176.217	<b>1.280.995</b>
<b>TOTAL</b>	<b>6.425.808</b>	<b>6.315.711</b>	<b>5.738.748</b>	<b>3.086.509</b>	<b>21.566.776</b>

- Dia Útil Atípico Especial - devido a Pandemia do COVID19 - A PARTIR DE 19/03/2020

**HISTÓRICO DE PASSAGEIROS REGISTRADOS POR TIPO DE DIA NOS ÚLTIMOS 12 MESES**

Mês	TOTAL MENSAL DE PASSAGEIROS REGISTRADOS POR TIPO DE DIA						QUANT. MÉDIA DE PASSAG. REGISTRADOS POR TIPO DE DIA						Quantidade de Dias					
	Dia Útil	D. U.	D. U. F.	Sábado	Dom.	Total	Dia Útil	D. U.	D.U. F.	Sábado	Dom.	Média	Dia	D.U.	U. F.	Sáb.	Dom.	Total
	(D.U.)	Atípico	Férias		Feriado		(D.U.)	Atípico	Férias		Feriado	Geral	Útil	Atíp.	Fér.	Típ.	Fer.	Total
abr/2019	25.241.012	1.032.162	0	2.419.477	1.503.703	30.196.354	1.262.051	1.032.162		604.869	300.741	1.006.545	20	1	0	4	5	30
mai/2019	27.470.905	0	0	2.519.985	1.588.960	31.579.850	1.248.678			629.996	317.792	1.018.705	22	0	0	4	5	31
jun/2019	22.239.230	916.674	0	3.037.764	1.850.394	28.044.062	1.235.513	916.674		607.553	308.399	934.802	18	1	0	5	6	30
jul/2019	15.354.171	0	10.753.064	2.324.769	1.209.743	29.641.747	1.181.090		1.075.306	581.192	302.436	956.185	13	0	10	4	4	31
ago/2019	24.525.688	1.014.847	0	3.008.920	1.621.879	30.171.334	1.226.284	1.014.847		601.784	324.376	973.269	20	1	0	5	5	31
set/2019	25.971.893	0	0	1.846.604	1.924.991	29.743.488	1.236.757			615.535	320.832	991.450	21	0	0	3	6	30
out/2019	28.013.216	0	0	1.830.387	1.628.392	31.471.995	1.217.966			610.129	325.678	1.015.226	23	0	0	3	5	31
nov/2019	24.829.857	0	0	2.420.555	1.984.739	29.235.151	1.241.493			605.139	330.790	974.505	20	0	0	4	6	30
dez/2019	18.190.504	0	3.790.011	3.639.117	1.822.270	27.441.902	1.212.700		947.503	606.520	303.712	885.223	15	0	4	6	6	31
jan/2020	0	0	22.729.927	2.093.922	1.264.669	26.088.518			1.033.179	523.481	252.934	841.565	0	0	22	4	5	31
fev/2020	20.129.282	685.793	0	2.951.074	1.980.818	25.746.967	1.184.075	685.793		590.215	330.136	887.826	17	1	0	5	6	29
mar/2020	15.310.487	3.572.142	0	1.403.152	1.280.995	21.566.776	1.177.730	396.905		467.717	213.499	695.702	13	9	0	3	6	31
<b>TOTAL</b>	<b>247.276.245</b>	<b>7.221.618</b>	<b>37.273.002</b>	<b>29.495.726</b>	<b>19.661.553</b>	<b>340.928.144</b>	<b>1.220.394</b>	<b>555.509</b>	<b>1.018.663</b>	<b>587.011</b>	<b>302.610</b>	<b>931.750</b>	<b>202</b>	<b>13</b>	<b>36</b>	<b>50</b>	<b>65</b>	<b>366</b>

# SISTEMA DE TRANSPORTE POR ÔNIBUS CONVENCIONAL E BRT DE BH

## MOVIMENTO DIÁRIO E MÉDIA DE PASSAGEIROS REGISTRADOS NO MÊS

**MÊS**    **mar-20**

		Passageiro Pagante		
		Dia Útil	Sábado	Domingo/Feriado
01/mar/20	Dom			273.117
02/mar/20	Seg	1.156.857		
03/mar/20	Ter	1.206.014		
04/mar/20	Qua	1.229.282		
05/mar/20	Qui	1.220.141		
06/mar/20	Sex	1.227.548		
07/mar/20	Sáb		625.308	
08/mar/20	Dom			297.103
09/mar/20	Seg	1.251.617		
10/mar/20	Ter	1.255.583		
11/mar/20	Qua	1.255.186		
12/mar/20	Qui	1.230.617		
13/mar/20	Sex	1.209.778		
14/mar/20	Sáb		593.905	
15/mar/20	Dom			286.487
16/mar/20	Seg	1.140.852		
17/mar/20	Ter	1.042.157		
18/mar/20	Qua	884.855		
19/mar/20	Qui	719.349		
20/mar/20	Sex	546.457		
21/mar/20	Sáb			222.495
22/mar/20	Dom			107.073
23/mar/20	Seg	365.625		
24/mar/20	Ter	322.241		
25/mar/20	Qua	312.198		
26/mar/20	Qui	303.370		
27/mar/20	Sex	319.923		
28/mar/20	Sáb		183.939	
29/mar/20	Dom			94.720
30/mar/20	Seg	340.946		
31/mar/20	Ter	342.033		

1º Decêndio	Total	Média	Nº de Dias
Dia Útil	8.547.042	1.207.968	7
Sábado	625.308	625.308	1
Domingo/Feriado	570.220	285.110	2
<b>TOTAL</b>	<b>9.742.570</b>		10

2º Decêndio	Total	Média	Nº de Dias
Dia Útil	6.763.445	1.127.241	6
Dia Útil Atípico	1.265.806	632903	2
Sábado	593.905	593.905	1
Domingo/Feriado	286.487	286.487	1
<b>TOTAL</b>	<b>8.909.643</b>		10

3º Decêndio	Total	Média	Nº de Dias
Dia Útil Atípico	2.306.336	329.477	7
Sábado	183.939	183.939	1
Domingo/Feriado	424.288	141.429	3
<b>TOTAL</b>	<b>2.914.563</b>		11

Mês	Total	Média	Nº de Dias
Dia Útil	15.310.487	1.177.730	13
Dia Útil Atípico	3.572.142	396.905	9
Sábado	1.403.152	467.717	3
Domingo/Feriado	1.280.995	213.499	6
<b>TOTAL</b>	<b>21.566.776</b>		31

### LEGENDA

Dia Útil
Dia Útil Atípico
Sábado
Domingo/Feriado

Obs.:

- excluído o passageiro da linha 9999 - Teste vistoria
- excluído o passageiro da linha 4003 - Linha de Acesso ao Shopping Barreiro
- excluído o passageiro das linhas 4004 e 1002 - Linha de Banheiro das Estações
- excluído o passageiro da linha 2002 - Linha de Bloqueio do Restaurante Popular
- dias considerados como Dia Útil Atípico Especial - devido a Pandemia do COVID19

**PASSAGEIROS DO MOVE - AV. CRISTIANO MACHADO - ACOMPANHAMENTO MENSAL**

**LINHAS TRONCAIS, ESTAÇÕES DE TRANSFERÊNCIA E LINHAS DE ESTAÇÕES**

LINHAS	OUTUBRO/2019		NOVEMBRO/2019		DEZEMBRO/2019		JANEIRO/2020		FEVEREIRO/2020		MARÇO/2020	
	TOTAL	MÉDIA DU	TOTAL	MÉDIA DU	TOTAL	MÉDIA DU	TOTAL	MÉDIA DU	TOTAL	MÉDIA DU	TOTAL	MÉDIA DU
62	212.665	8.033	197.864	8.144	179.944	7.853	181.529	7.030	175.415	7.976	153.644	7.856
66	114.791	4.762	104.161	4.865	91.502	4.587	92.448	3.937	94.174	4.674	80.141	4.773
82	91.222	3.790	82.149	3.847	69.429	3.510	72.538	3.097	67.360	3.566	60.633	3.590
85	44.219	1.829	40.142	1.872	33.601	1.681	35.693	1.513	38.061	1.794	31.698	1.849
3001	507.373	19.406	477.968	19.941	486.536	20.580	465.164	18.298	448.554	20.212	377.372	20.130
3002	86.297	3.396	80.058	3.500	69.351	3.150	56.875	2.275	54.480	2.525	49.630	2.655
6030	15.112	657	13.617	681	11.857	681	13.468	612	12.607	742	8.730	670
8550	1.171	*	1.112	*	1.150	*	955	*	1.171	*	537	*
8551	6.917	266	6.534	275	6.221	270	6.093	241	5.858	266	5.286	268
CM02	8.923	337	8.408	344	6.437	321	6.966	265	7.317	327	7.076	372
CM03	43.428	1.579	43.169	1.670	45.924	1.755	40.592	1.490	40.511	1.678	33.916	1.716
CM04	10.792	420	10.262	442	9.242	420	9.094	361	8.935	411	7.247	381
CM05	4.084	161	3.752	162	3.325	154	3.457	140	3.280	150	3.316	168
CM06	32.044	1.258	29.911	1.284	28.059	1.245	27.219	1.076	28.653	1.309	24.867	1.293
CM07	32.045	1.265	29.803	1.287	27.796	1.276	25.954	1.047	26.194	1.222	22.097	1.161
CM08	8.177	308	7.644	313	7.116	304	6.905	268	7.106	312	6.250	302
CM09	22.015	865	19.961	857	18.635	787	17.911	719	17.258	797	14.521	734
CM10	42.557	1.687	40.128	1.766	35.117	1.637	34.191	1.382	33.372	1.557	30.551	1.665
PR01	273.333	11.091	253.818	11.431	257.776	11.799	239.679	9.961	220.286	10.399	184.928	10.315
PR02	360.353	13.433	339.562	13.687	345.311	14.185	318.131	12.169	329.197	13.294	251.743	13.172
SD01	209.395	8.493	194.033	8.754	205.370	9.299	192.070	7.973	179.831	8.702	149.132	8.525
SD02	222.040	8.320	209.217	8.545	209.934	8.764	196.871	7.660	206.349	8.617	152.128	8.194
<b>TOTAL GERAL</b>	<b>2.348.953</b>	<b>91.358</b>	<b>2.193.273</b>	<b>93.666</b>	<b>2.149.633</b>	<b>94.257</b>	<b>2.043.803</b>	<b>81.512</b>	<b>2.005.969</b>	<b>90.531</b>	<b>1.655.443</b>	<b>89.789</b>

CM - Estações de Transferência da Av. Cristiano Machado

PR E SD - Estações de Transferência da Área Central

**Média dos dias úteis até o dia 18/03/2020**

**LINHA 3000 (BLOQUEIO) E LINHAS ALIMENTADORAS ESTAÇÃO SAO GABRIEL**

LINHAS	OUTUBRO/2019		NOVEMBRO/2019		DEZEMBRO/2019		JANEIRO/2020		FEVEREIRO/2020		MARÇO/2020	
	TOTAL	MÉDIA DU	TOTAL	MÉDIA DU	TOTAL	MÉDIA DU	TOTAL	MÉDIA DU	TOTAL	MÉDIA DU	TOTAL	MÉDIA DU
3000	247.638	9.010	230.665	9.058	213.226	8.535	194.532	7.205	202.554	8.285	162.291	8.039
503	47.498	1.817	43.671	1.827	39.695	1.748	37.574	1.458	37.629	1.694	31.739	1.706
504	63.380	2.392	60.312	2.459	54.625	2.334	51.591	1.973	50.871	2.233	41.899	2.242
702	36.621	1.371	34.008	1.389	33.169	1.368	25.166	945	12.829	567	11.345	601
703	24.990	944	23.724	984	22.650	953	20.503	786	20.637	920	17.804	897
705	25.795	995	23.485	992	22.010	963	21.225	839	20.498	935	17.791	922
706	20.518	781	19.006	791	17.479	769	17.390	680	17.827	798	15.200	788
707	48.875	1.878	45.626	1.910	43.054	1.912	42.208	1.646	49.683	2.258	41.109	2.204
708	29.852	1.095	28.292	1.131	27.397	1.096	27.820	1.056	29.888	1.264	25.337	1.210
709	1.895	*	2.124	*	2.048	*	1.480	*	1.555	*	1.498	*
710	386	*	450	*	430	*	319	*	370	*	355	*
711	62.575	2.326	58.083	2.352	57.510	2.352	53.040	2.016	53.146	2.297	46.022	2.316
713	48.094	1.805	45.235	1.851	43.046	1.804	38.526	1.471	39.393	1.742	32.575	1.723
714	24.544	894	23.033	902	23.385	927	21.749	806	20.395	857	17.354	830
715	64.243	2.401	59.162	2.406	58.387	2.396	55.120	2.099	54.058	2.372	46.700	2.338
716	35.736	1.358	34.334	1.423	33.647	1.426	31.055	1.207	30.601	1.373	26.047	1.359
732	1.651	*	2.094	*	2.007	*	1.310	*	1.610	*	1.299	*
734	11.963	459	11.320	473	10.634	462	9.782	381	10.403	467	8.768	452
806	54.284	2.057	50.610	2.088	46.922	1.972	44.441	1.726	44.766	1.998	38.474	1.994
807	44.592	1.635	38.983	1.536	38.661	1.526	36.353	1.376	34.279	1.436	29.155	1.432
808	60.276	2.247	55.580	2.265	52.024	2.163	50.235	1.950	47.789	2.098	42.345	2.130
809	33.307	1.222	31.018	1.219	30.054	1.231	27.812	1.054	29.095	1.259	24.545	1.226
810	25.474	976	22.867	951	21.147	898	20.491	796	21.174	948	17.237	927
811	41.459	1.554	36.726	1.501	33.040	1.376	29.888	1.135	32.012	1.397	27.267	1.375
812	218	*	267	*	219	*	133	*	265	*	151	*
813	67.677	2.528	63.942	2.587	61.922	2.586	53.999	2.047	56.225	2.420	46.095	2.345
814	62.239	2.331	57.438	2.343	53.871	2.253	47.826	1.821	48.511	2.111	41.368	2.116
815	135.599	5.048	125.253	5.037	123.341	5.037	113.170	4.253	114.209	4.844	95.933	4.725
823	58.304	2.212	53.706	2.214	48.684	2.073	43.947	1.690	44.708	1.982	37.998	1.998
825	53.084	1.964	44.752	1.752	43.318	1.721	38.186	1.415	38.729	1.625	34.474	1.639
832	60.081	2.243	56.946	2.316	54.758	2.296	49.813	1.899	50.446	2.189	43.674	2.203
836	1.773	*	2.127	*	1.964	*	1.356	*	1.771	*	1.550	*
837	36.793	1.418	33.956	1.425	32.677	1.421	29.192	1.134	31.056	1.383	26.013	1.377
<b>Total Geral</b>	<b>1.531.414</b>	<b>56.962</b>	<b>1.418.795</b>	<b>57.183</b>	<b>1.347.001</b>	<b>55.598</b>	<b>1.237.232</b>	<b>46.862</b>	<b>1.248.982</b>	<b>53.753</b>	<b>1.051.412</b>	<b>53.114</b>

\* Linhas que não operam dia útil

PASSAGEIROS DO MOVE - AV. ANTÔNIO CARLOS - ACOMPANHAMENTO MENSAL

LINHAS TRONCAIS, ESTAÇÕES DE TRANSFERÊNCIA E LINHAS DE ESTAÇÕES

LINHAS	OUTUBRO/2019		NOVEMBRO/2019		DEZEMBRO/2019		JANEIRO/2020		FEVEREIRO/2020		MARÇO/2020	
	TOTAL	MÉDIA DU	TOTAL	MÉDIA DU	TOTAL	MÉDIA DU	TOTAL	MÉDIA DUF	TOTAL	MÉDIA DU	TOTAL	MÉDIA DU
51	188.177	7.323	171.618	7.399	143.406	6.610	143.223	5.688	143.358	6.736	126.605	7.194
64	151.979	5.535	144.585	5.686	129.454	5.399	124.429	4.685	121.294	5.257	101.827	5.316
67	108.206	4.383	97.016	4.391	88.917	4.235	90.791	3.751	91.216	4.185	72.963	4.251
2000	85.120	3.249	79.617	3.321	76.157	3.282	74.252	2.901	73.491	3.279	63.266	3.868
2001	333.455	12.705	311.488	12.965	299.902	12.742	295.149	11.525	289.566	12.776	244.190	12.721
5250	171.263	6.712	159.582	6.930	136.122	6.340	134.992	5.408	136.949	6.476	119.952	6.650
5550	43.053	1.775	38.762	1.800	34.345	1.688	35.327	1.490	34.256	1.696	29.976	1.754
6000	111.774	4.257	104.325	4.373	98.827	4.255	94.625	3.657	101.291	4.350	79.129	4.332
6001	844.384	32.767	782.204	33.384	733.216	32.562	719.660	28.525	712.530	31.320	577.284	31.675
6031	16.750	728	15.707	785	13.535	769	15.758	716	14.127	831	10.033	772
6350	122.362	4.605	113.930	4.648	107.132	4.510	107.053	4.103	102.430	4.500	96.301	4.574
7000	302.888	11.164	284.745	11.479	280.193	11.365	251.549	9.649	251.242	10.733	194.363	10.497
7001	367.529	14.107	344.851	14.656	330.783	14.321	322.054	12.915	316.156	14.251	262.222	14.269
AC01	52.663	2.011	50.756	2.031	45.738	1.945	45.850	1.795	45.165	2.012	38.813	2.016
AC02	36.217	1.399	34.565	1.465	31.862	1.403	28.703	1.172	29.173	1.337	25.755	1.390
AC03	53.788	2.060	50.058	2.115	46.870	2.046	45.719	1.737	45.799	2.075	39.535	2.049
AC04	29.993	1.159	27.539	1.169	26.145	1.181	26.110	1.034	25.264	1.152	22.727	1.183
AC05	33.000	1.264	31.191	1.278	28.889	1.249	29.031	1.150	28.590	1.222	25.747	1.290
AC06	14.794	564	13.552	569	12.755	560	12.857	502	12.442	556	10.247	560
AC07	21.117	819	19.906	831	17.448	777	17.640	722	18.056	825	14.547	775
AC08	50.248	1.989	46.651	2.040	40.426	1.911	35.487	1.452	41.524	2.011	34.278	1.992
AC09	21.270	833	18.579	802	17.214	802	16.646	668	16.983	796	13.735	768
AC10	29.026	1.106	26.840	1.119	25.219	1.120	24.371	949	24.374	1.096	20.330	1.086
AC12	33.168	1.226	30.095	1.211	29.559	1.123	32.390	1.208	28.695	1.222	24.241	1.188
AC13	78.571	3.012	69.860	2.967	60.925	2.761	59.252	2.340	63.247	2.759	51.857	2.801
AC14	122.360	4.902	110.533	4.917	60.641	3.043	50.955	2.052	62.196	2.907	75.280	5.023
AC15	10.176	389	9.322	390	8.426	387	8.129	324	10.267	451	7.911	433
AC16	47.969	1.907	45.318	1.944	36.445	1.738	31.300	1.266	36.480	1.743	34.514	1.897
AC17	36.368	1.396	33.723	1.420	32.221	1.396	32.123	1.263	31.769	1.424	26.784	1.370
AC18	26.955	1.020	25.448	1.060	24.093	1.041	24.337	952	23.777	1.045	20.519	1.038
AC19	17.372	668	15.718	660	15.187	639	15.201	595	14.723	658	12.372	656
AC20	22.543	856	21.240	881	19.587	841	18.672	721	18.834	822	15.605	816
AC21	16.522	631	15.055	632	14.014	605	14.041	551	15.066	611	12.206	630
AC22	21.898	848	19.922	853	18.525	826	19.596	776	18.428	842	16.256	842
AC23	35.274	1.209	33.789	1.256	29.581	1.133	27.757	948	29.049	1.141	23.917	1.148
AC24	42.857	1.617	40.634	1.669	37.397	1.585	36.382	1.385	36.971	1.608	32.216	1.600
AC25	43.563	1.724	40.335	1.756	31.675	1.507	27.687	1.094	37.240	1.695	30.893	1.766
<b>TOTAL GERAL</b>	<b>3.744.652</b>	<b>143.921</b>	<b>3.479.059</b>	<b>146.850</b>	<b>3.182.831</b>	<b>139.699</b>	<b>3.089.098</b>	<b>121.669</b>	<b>3.102.018</b>	<b>138.398</b>	<b>2.608.396</b>	<b>142.189</b>

AC - Estações de Transferência da Av. Antônio Carlos  
Média dos dias úteis até o dia 18/03/2020

LINHAS ALIMENTADORAS ESTAÇÃO PAMPULHA E OUTRAS INTEGRADAS

LINHAS	OUTUBRO/2019		NOVEMBRO/2019		DEZEMBRO/2019		JANEIRO/2020		FEVEREIRO/2020		MARÇO/2020	
	TOTAL	MÉDIA DU	TOTAL	MÉDIA DU	TOTAL	MÉDIA DU	TOTAL	MÉDIA DUF	TOTAL	MÉDIA DU	TOTAL	MÉDIA DU
510	50.154	1.927	46.392	1.950	42.944	1.877	40.931	1.604	40.751	1.838	34.344	1.842
614	120.624	4.677	112.567	4.820	104.168	4.663	96.327	3.816	97.270	4.498	83.213	4.457
615	68.820	2.642	62.903	2.643	58.915	2.575	57.369	2.257	57.732	2.605	47.359	2.553
616	103.558	3.858	96.659	3.883	94.676	3.873	92.576	3.530	88.070	3.732	71.181	3.586
617	153.212	5.871	143.212	5.998	134.263	5.861	128.175	5.025	126.572	5.720	106.449	5.660
618	144.946	5.577	134.906	5.706	128.305	5.627	122.304	4.810	119.065	5.413	99.455	5.299
619	74.146	2.918	68.519	2.987	61.941	2.856	59.083	2.385	58.923	2.791	47.392	2.712
620	36.202	1.437	33.453	1.472	29.300	1.365	28.248	1.149	28.160	1.341	22.931	1.335
643	42.432	1.661	38.737	1.675	35.309	1.593	34.310	1.370	34.155	1.586	28.694	1.631
644	52.914	2.069	46.232	2.010	41.776	1.931	40.743	1.644	40.702	1.927	34.315	1.952
645	47.977	1.877	44.192	1.909	40.952	1.871	40.999	1.656	39.553	1.853	32.657	1.839
712	60.086	2.337	56.120	2.406	50.549	2.277	46.468	1.840	46.414	2.151	39.735	2.202
717	29.468	1.116	28.129	1.153	26.392	1.144	25.488	991	25.486	1.129	21.041	1.105
718	22.529	894	20.505	904	17.951	844	16.718	671	17.201	831	14.389	851
719	89.007	3.465	82.961	3.552	73.898	3.362	70.183	2.774	72.480	3.381	63.248	3.448
5106	212.067	7.888	197.947	8.061	189.084	7.958	171.975	6.497	173.486	7.641	138.964	7.632
5107	36.443	1.584	32.461	1.623	27.160	1.531	31.238	1.420	31.055	1.573	24.593	1.597
5201	314.771	12.626	289.062	12.852	259.197	12.369	252.763	10.437	251.270	12.082	207.795	12.085
5401	105.062	4.133	97.906	4.245	77.562	3.641	71.754	2.868	86.765	4.138	65.464	3.897
8101	194.857	7.911	181.472	8.211	172.706	8.155	160.922	6.681	153.632	7.621	128.462	7.569
<b>Total Geral</b>	<b>1.959.275</b>	<b>76.470</b>	<b>1.814.335</b>	<b>78.059</b>	<b>1.667.048</b>	<b>75.371</b>	<b>1.588.574</b>	<b>63.425</b>	<b>1.588.742</b>	<b>73.850</b>	<b>1.311.681</b>	<b>73.254</b>

LINHAS ALIMENTADORAS ESTAÇÃO VENDA NOVA / ESTAÇÃO VILARINHO

LINHAS	OUTUBRO/2019		NOVEMBRO/2019		DEZEMBRO/2019		JANEIRO/2020		FEVEREIRO/2020		MARÇO/2020	
	TOTAL	MÉDIA DU	TOTAL	MÉDIA DU	TOTAL	MÉDIA DU	TOTAL	MÉDIA DUF	TOTAL	MÉDIA DU	TOTAL	MÉDIA DU
607	117.814	4.371	110.901	4.431	110.280	4.481	98.274	3.741	98.448	4.268	82.023	4.286
608	93.391	3.498	88.686	3.579	86.379	3.593	78.501	2.999	76.582	3.374	63.651	3.310
621	40.981	1.499	39.592	1.561	38.107	1.549	34.555	1.268	36.290	1.523	30.010	1.530
622	12.344	537	10.649	532	9.224	503	11.230	510	9.253	533	8.686	527
623	21.312	825	19.979	848	18.057	791	17.680	705	16.990	777	14.381	799
624	49.074	1.862	45.626	1.886	44.055	1.876	43.253	1.681	41.497	1.845	35.757	1.827
625	31.915	1.185	29.795	1.212	28.003	1.156	26.840	1.013	27.900	1.209	22.554	1.164
626	65.376	2.482	60.867	2.522	59.587	2.500	59.069	2.319	54.704	2.444	47.135	2.410
627	87.661	3.355	80.792	3.385	77.220	3.330	73.577	2.875	71.641	3.223	62.082	3.217
630	2.694	96	2.358	88	2.251	80	2.103	75	1.928	73	1.617	74
631	2.622	100	2.364	99	2.331	99	2.281	89	2.180	96	2.127	91
633	49.414	1.902	45.205	1.901	42.609	1.849	40.452	1.592	39.322	1.791	33.128	1.760
634	147.649	5.564	138.749	5.695	136.297	5.689	123.324	4.767	121.755	5.393	101.159	5.282
635	51.690	1.984	48.576	2.035	46.750	2.005	44.949	1.765	42.550	1.931	36.358	1.929
636	33.054	1.246	31.072	1.268	29.664	1.246	28.973	1.126	28.166	1.243	24.069	1.234
637	38.112	1.446	36.259	1.503	33.943	1.430	31.208	1.192	31.488	1.398	26.181	1.340
638	41.974	1.610	38.836	1.628	37.227	1.609	34.401	1.349	33.386	1.505	28.998	1.547
640	26.066	984	24.024	991	22.154	949	20.785	790	21.912	979	18.977	985
641	75.832	2.894	69.753	2.887	67.776	2.927	62.673	2.456	61.384	2.743	52.445	2.827
642	30.175	1.276	27.108	1.301	24.456	1.274	23.809	1.047	22.273	1.224	17.419	1.175
735	42.182	1.585	39.644	1.636	38.584	1.620	36.638	1.425	35.295	1.564	29.644	1.531
736	35.889	1.377	33.895</									

**PASSAGEIROS/MÊS REGISTRADOS NO M.C.O POR LINHA  
CLASSIFICAÇÃO QUANTITATIVA**

**MÊS mar-20**

<b>Linha</b>	<b>TS</b>	<b>Nome da Linha</b>	<b>Consórcio</b>	<b>Passageiros M.C.O</b>
6001	BLQ	LINHA DE BLOQUEIO ESTAÇÃO PAMPULHA	801	577.284
3001	BLQ	LINHAS DE BLOQUEIO ESTAÇÃO SÃO GABRIEL	802	377.372
3503A	DI	SANTA TEREZINHA/SÃO GABRIEL	804	309.903
7001	BLQ	LINHA DE BLOQUEIO ESTAÇÃO VILARINHO	801	262.222
PR02	MOVE	ESTAÇÃO DE TRANSFERÊNCIA CARIJÓS	802	251.743
1502	DI	VISTA ALEGRE / GUARANI	803	245.113
2001	BLQ	LINHAS DE BLOQUEIO ESTAÇÃO VENDA NOVA	801	244.190
1001	BLQ	LINHAS DE BLOQUEIO ESTAÇÃO DIAMANTE	803	243.378
9101	DI	ALTO VERA CRUZ/SANTA LUCIA	802	235.460
30	TO	ESTAÇÃO DIAMANTE/CENTRO	803	231.149
9250	PE	CAETANO FURQUIM/NOVA CINTRA VIA SAVASSI	801	223.224
3050	TO	ESTAÇÃO DIAMANTE/HOSPITAIS VIA BH SHOPPING	803	215.454
5201	DI	DONA CLARA/BURITIS	801	207.795
7000	BLQ	LINHA DE ACESSO ESTAÇÃO VILARINHO	801	194.363
9205	DI	NOVA VISTA/NOVA CINTRA	803	191.118
4110	DI	DOM CABRAL/BELVEDERE	804	190.369
4802A	DI	PINDORAMA/BOA VISTA	802	189.407
1505	DI	ALTO DOS PINHEIROS/TUPI	802	187.638
PR01	MOVE	ESTAÇÃO DE TRANSFERÊNCIA TAMOIOS	802	184.928
8207	DI	MARIA GORETTI/ESTRELA DALVA	803	183.138
4001	BLQ	LINHAS DE BLOQUEIO ESTAÇÃO BARREIRO	803	176.021
2104	DI	NOVA GAMELEIRA/BH SHOPPING	803	173.011
2101	DI	GRAJAU/SION	803	171.426
8001A	DI	SANTA INES/BH SHOPPING	802	165.872
3000	BLQ	LINHAS DE BLOQUEIO ESTAÇÃO SÃO GABRIEL	802	162.291
9202	DI	POMPEIA/JARDIM AMERICA	802	161.664
4002	BLQ	LINHAS DE BLOQUEIO ESTAÇÃO BARREIRO	803	154.583
62	TO	ESTAÇÃO VENDA NOVA/SAVASSI VIA HOSPITAIS	801	153.644
SD02	MOVE	ESTAÇÃO DE TRANSFERÊNCIA RIO DE JANEIRO	802	152.128
4108	DI	PEDRO II/MANGABEIRAS	804	150.966
SD01	MOVE	ESTAÇÃO DE TRANSFERÊNCIA SÃO PAULO	802	149.132
1509	DI	CALIFORNIA/TUPI	802	148.219
8103	DI	NOVA FLORESTA/SANTA LUCIA	802	145.483
3302A	SE	NOVA PAMPULHA VIA ITAMARATI	804	142.895
9407	DI	ALTO VERA CRUZ/DOM BOSCO	804	141.604
5106	DI	BANDEIRANTES / BH SHOPPING	801	138.964
2151	PE	VISTA ALEGRE/SERRA	803	134.718
3054	SE	MILIONARIOS/CENTRO	803	130.253
8101	DI	SANTA CRUZ/ALTO SANTA LUCIA	801	128.462
3051	SE	FLAVIO MARQUES LISBOA / SAVASSI VIA N.S.CARMO	803	127.386
51	TO	ESTAÇÃO PAMPULHA/CENTRO/HOSPITAIS	801	126.605
1404A	DI	PALMEIRAS / ALIPIO DE MELO	803	123.995
4103	DI	APARECIDA/MANGABEIRAS	801	122.142
5250	TO	ESTAÇÃO PAMPULHA / BETANIA	801	119.952
4113	DI	BOM JESUS/BELVEDERE	803	119.214
330	AL	ESTAÇÃO BARREIRO / INDEPENDENCIA	803	118.380
104	CI	ESTAÇÃO LAGOINHA / AVENIDA	801	115.553
4111	DI	DOM CABRAL/ANCHIETA	804	114.979
4403A	SE	ZOOLOGICO VIA SERRANO	804	113.863
8350	TO	ESTAÇÃO SÃO GABRIEL/ESTAÇÃO BARREIRO	802	109.220

Linha	TS	Nome da Linha	Consórcio	Passageiros M.C.O
617	AL	ESTAÇÃO PAMPULHA / PIRATININGA VIA RIO BRANCO	801	106.449
SC01B	CI	CONTORNO B	801	104.263
64	TO	ESTAÇÃO VENDA NOVA/ASSEMBLÉIA VIA CARLOS LUZ	801	101.827
9412	DI	CONJ.TAQUARIL/PADRE EUSTAQUIO	803	101.502
634	AL	EST. VILARINHO/NOVA YORK VIA JD.DOS COMERCIARIOS	801	101.159
3030	RA	PILAR-OLHOS D' ÁGUA / CENTRO	803	100.613
618	AL	ESTAÇÃO PAMPULHA / JARDIM LEBLON	801	99.455
3501A	DI	JARDIM ALVORADA/SÃO MARCOS	802	99.382
5502C	SE	POUSADA SANTO ANTONIO	802	98.655
3055	TO	ESTAÇÃO BARREIRO/SAVASSI VIA BHSHOPPING	803	98.652
4801A	DI	JARDIM FILADELFIA/BOA VISTA A	804	97.914
9104	DI	SAGRADA FAMILIA/LUXEMBURGO	802	97.048
8208	DI	SANTA CRUZ / UNI-ESTORIL	803	96.657
6350	TO	EST.VILARINHO/EST.BARREIRO VIA ANEL RODOVIARIO	802	96.301
9208	DI	TAQUARIL/CONJUNTO SANTA MARIA	802	95.989
815	AL	ESTAÇÃO SÃO GABRIEL / CONJUNTO PAULO VI	802	95.933
205	AL	METRO CALAFATE/BURITIS	803	95.433
2103	DI	PRADO/ANCHIETA	803	93.667
4102	DI	APARECIDA/SERRA	801	92.586
8203	DI	RENASCENCA/BURITIS	801	91.699
4405	SE	COQUEIROS	804	91.621
4107	DI	ALTO CAICARA/SERRA	804	89.173
9032	RA	GRANJA DE FREITAS	802	87.352
33	TO	ESTAÇÃO BARREIRO/CENTRO-HOSPITAIS	803	86.821
5503A	SE	GOIANIA A	802	86.585
9503	DI	TAQUARIL/JARAGUA	802	85.446
SC01A	CI	CONTORNO A	801	85.176
8106	DI	SANTA CRUZ/BH SHOPPING VIA BELVEDERE	802	85.122
9211	DI	CAETANO FURQUIM/HAVAI	802	84.781
9204	DI	SANTA EFIGENIA/ESTORIL	803	84.366
614	AL	ESTAÇÃO PAMPULHA / CÉU AZUL A	801	83.213
4501	DI	CALIFORNIA II / SÃO PAULO	802	82.825
9206	DI	VERA CRUZ/BURITIS	803	82.733
1404C	DI	PALMEIRAS / SÃO SALVADOR	803	82.632
607	AL	ESTAÇÃO VILARINHO/ESPLENDOR	801	82.023
341	AL	ESTAÇÃO BARREIRO / ESTAÇÃO DIAMANTE VIA SAUDE	803	80.868
202	AM	ESTAÇÃO VILA OESTE	803	80.781
66	TO	ESTAÇÃO VILARINHO/CENTRO/HOSPITAIS VIA C.MACHADO	801	80.141
4032	RA	CAICARA /SAVASSI/ PCA. DA LIBERDADE	804	80.098
1510	DI	MADRE GERTRUDES/PROVIDENCIA	802	79.436
6000	BLQ	LINHA DE ACESSO ESTAÇÃO PAMPULHA	801	79.129
3052	TO	ESTAÇÃO DIAMANTE/BH SHOPPING-VIA HAVAI	803	78.502
8501	DI	MARIA GORETTI/ENGENHO NOGUEIRA VIA OURO PRETO	802	77.929
4403D	SE	URCA-CONFISCO	804	77.210
1505R	RD	CONJUNTO FELICIDADE / CENTRO	802	77.191
4034	RA	NOVO DOM BOSCO / SAVASSI VIA PADRE EUSTAQUIO	804	77.015
3501B	DI	OURO PRETO 3A GLEBA/BAIRRO IPE VIA JD. MONTANHES	802	76.832
5104	DI	SUZANA/CRUZEIRO-VIA UNIVERSITÁRIO	801	75.846
5203	DI	CASTELO/ESTRELA DO ORIENTE-VIA MANACAS	803	75.564
AC14	MOVE	ESTAÇÃO DE TRANSFERÊNCIA UFMG	801	75.280
8205	DI	MARIA GORETTI/NOVA GRANADA VIA ALTO BARROCA	803	73.730
342	AL	ESTAÇÃO BARREIRO / SOLAR VIA ESTAÇÃO DIAMANTE	803	73.406
67	TO	ESTAÇÃO VILARINHO/SANTO AGOSTINHO VIA CARLOS LUZ	801	72.963
901	AL	CIRCULAR LESTE	802	72.387
5033	RA	STA TEREZINHA/PCA.DA LIBERDADE VIA TANC.NEVES	804	72.034

Linha	TS	Nome da Linha	Consórcio	Passageiros M.C.O
9106	DI	SAGRADA FAMILIA/SERRA	802	71.246
616	AL	ESTAÇÃO PAMPULHA / CÉU AZUL C	801	71.181
4205	DI	ERMELINDA/SALGADO FILHO	801	70.989
SC02A	CI	PRAÇA 7/SAVASSI VIA PCA DA LIBERDADE - SANTA CASA	801	70.300
4150	PE	SHOPPING DEL REY/BH SHOPPING	803	69.369
32	TO	ESTAÇÃO BARREIRO/CENTRO-TAMOIOS	803	69.148
9214	DI	CAETANO FURQUIM / HAVAI - VIA ALTO HAVAI	802	69.091
2102	DI	GAMELEIRA / SERRA	803	68.625
3302D	SE	BRAUNAS	804	66.924
9801	DI	SAUDADE/SANTA CRUZ	802	65.693
5401	DI	SÃO LUIS/DOM CABRAL	801	65.464
9803	DI	TAQUARIL/PALMARES	802	65.086
9411	DI	CASA BRANCA/SÃO JOSE	804	64.453
4201	DI	ALTO CAICARA/NOVA CINTRA	804	63.898
9414	DI	SANTA INES/JOAO PINHEIRO	803	63.780
608	AL	NOVA PAMPULHA/VENDA NOVA	801	63.651
2000	BLQ	LINHAS DE BLOQUEIO ESTAÇÃO VENDA NOVA	801	63.266
719	AL	ESTAÇÃO PAMPULHA / FLORAMAR	801	63.248
8151	TO	ESTAÇÃO SÃO GABRIEL/BHSHOPPING VIA ANEL RODOVIARIO	802	62.746
627	AL	ESTAÇÃO VENDA NOVA/MANTIQUEIRA	801	62.082
SC04A	CI	SANTA CASA/SAVASSI/RODOVIARIA A	801	61.119
82	TO	ESTACÃO SÃO GABRIEL / SAVASSI VIA HOSPITAIS	802	60.633
9408	DI	SANTA EFIGENIA/PADRE EUSTAQUIO	802	60.628
9403	DI	PARAISO/CAICARA	804	60.073
8405	DI	PALMARES/BELA VISTA	804	58.536
9502	DI	SÃO GERALDO/SÃO FRANCISCO VIA ESPLANADA	802	58.496
9105	DI	NOVA VISTA/SION	802	57.954
9410	DI	SAGRADA FAMILIA/CORACAO EUCARISTICO	802	57.874
318	AL	ESTAÇÃO BARREIRO/JARDIM LIBERDADE VIA MILIONARIOS	803	56.815
3302B	SE	XANGRILA VIA ITAMARATI	804	56.719
9201	DI	BALEIA/NOVA GRANADA	802	55.688
328	AL	ESTAÇÃO BARREIRO / CARDOSO B	803	54.453
5506A	SE	RIBEIRO DE ABREU	802	54.128
3301A	SE	SANTA TEREZINHA	804	53.840
641	AL	ESTAÇÃO VILARINHO/SERRA VERDE	801	52.445
311	AL	ESTAÇÃO DIAMANTE / INDEPENDENCIA	803	52.020
AC13	MOVE	ESTAÇÃO DE TRANSFERÊNCIA MINEIRÃO	801	51.857
305	AL	ESTAÇÃO DIAMANTE / MANGUEIRAS	803	51.781
609	AL	SERRA VERDE/SANTA MONICA	801	51.599
9805	DI	SANTA EFIGENIA/RENASCENCA	801	51.424
4037	RA	NOSSA SENHORA DA GLÓRIA/CENTRO	804	50.537
5102	DI	UFMG/SANTO ANTONIO	801	50.098
3002	BLQ	LINHAS DE BLOQUEIO ESTAÇÃO SÃO GABRIEL	802	49.630
9404	DI	SÃO LUCAS/NOVA ESPERANCA	802	49.608
9030	RA	CASTANHEIRAS/CENTRO	802	49.581
302	AL	ESTAÇÃO DIAMANTE / VILA PINHO	803	49.018
SC01R	CI	CONTORNO/PRAÇA MILTON CAMPOS	801	48.790
309	AL	ESTAÇÃO DIAMANTE / BAIRRO PETROPOLIS	803	48.669
737	AL	ESTAÇÃO VILARINHO/JAQUELINE	801	48.529
9550	PE	CASA BRANCA/SÃO FRANCISCO VIA EST. JOSE CANDIDO	804	48.231
8401	DI	CACHOEIRINHA/SÃO JOSE	804	48.165
619	AL	ESTAÇÃO PAMPULHA / SANTA MONICA VIA SANTA BRANCA	801	47.392
615	AL	ESTAÇÃO PAMPULHA / CÉU AZUL B	801	47.359
626	AL	ESTAÇÃO VENDA NOVA/ESPLENDOR VIA NOVA AMERICA	801	47.135
738	AL	ESTAÇÃO VILARINHO/CONJ.ZILAH SPOSITO	801	46.878

Linha	TS	Nome da Linha	Consórcio	Passageiros M.C.O
715	AL	ESTAÇÃO SÃO GABRIEL/MONTE AZUL	802	46.700
9415	DI	NOSSA SENHORA DE FÁTIMA/BONFIM	804	46.501
3029	SE	REGINA / CENTRO	803	46.227
5503B	SE	GOIANIA B	802	46.144
813	AL	ESTAÇÃO SÃO GABRIEL/PAULO VI VIA RIBEIRO DE ABREU	802	46.095
711	AL	ESTAÇÃO SÃO GABRIEL/SOLIMÕES	802	46.022
35	TO	ESTAÇÃO BARREIRO/CENTRO	803	45.992
8107	DI	CONCORDIA/SÃO PEDRO	802	45.618
325	AL	ESTAÇÃO BARREIRO / FLAVIO MARQUES LISBOA	803	45.433
9103	DI	SANTA TERESA/SANTO ANTONIO	802	45.405
SC04B	CI	SANTA CASA/RODOVIARIA/SAVASSI B	801	45.202
4031	RA	SANTA MARIA / HOSPITAIS	804	44.678
3502	DI	OURO PRETO/SÃO GABRIEL	804	44.641
102	VF	NOSSA SENHORA DE FATIMA/HOSPITAL EVANGELICO	804	44.637
4106	DI	SÃO CRISTOVAO/SANTO ANTONIO	801	44.196
832	AL	ESTAÇÃO SÃO GABRIEL / CAPITAO EDUARDO	802	43.674
4033	RA	CAMARGOS/CENTRO	804	43.634
3250	TO	ESTAÇÃO DIAMANTE/BURITIS VIA PALMEIRAS	803	42.603
9405	DI	INSTITUTO AGRONOMICO/MONSENHOR MESSIAS	804	42.399
8150	PE	UNIÃO/SERRA	804	42.367
9501	DI	SÃO LUCAS/JARAGUA	802	42.358
808	AL	ESTAÇÃO SÃO GABRIEL / PAULO VI	802	42.345
332	AL	ESTAÇÃO BARREIRO / MILIONARIOS - BONSUCESSO	803	42.090
9402	DI	SANTA INES/SANTO ANDRE	804	41.950
504	AL	ESTAÇÃO SÃO GABRIEL / SANTA ROSA / APARECIDA	804	41.899
1145	SE	BAIRRO DAS INDUSTRIAS	803	41.379
814	AL	ESTAÇÃO SÃO GABRIEL / JARDIM VITORIA	802	41.368
707	AL	ESTAÇÃO SÃO GABRIEL/JARDIM GUANABARA	802	41.109
3053	TO	ESTAÇÃO BARREIRO/B.PRETO	803	40.688
822	AL	ESTAÇÃO JOSE CANDIDO/VILA MARIA	802	40.222
712	AL	ESTAÇÃO PAMPULHA/SÃO BERNARDO	801	39.735
8102	DI	UNIÃO/CARMO SION	802	39.693
AC03	MOVE	ESTAÇÃO DE TRANSFERÊNCIA QUADROS DO VILARINHO	801	39.535
3150	PE	REGINA-LINDEIA / BH SHOPPING VIA ANEL RODOVIARIO	803	39.325
AC01	MOVE	ESTAÇÃO DE TRANSFERÊNCIA CANDELÁRIA	801	38.813
105	CI	ESTAÇÃO CENTRAL / LOURDES	804	38.580
806	AL	ESTAÇÃO SÃO GABRIEL / VISTA DO SOL VIA NAZARE	802	38.474
823	AL	ESTAÇÃO SÃO GABRIEL / BAIRRO VITORIA	802	37.998
1000	BLQ	LINHAS DE BLOQUEIO ESTAÇÃO DIAMANTE	803	37.944
8108	DI	CIDADE NOVA/SAVASSI	802	37.216
635	AL	ESTAÇÃO VILARINHO / JARDIM DOS COMERCIARIOS C	801	36.358
624	AL	ESTAÇÃO VENDA NOVA / MARIA HELENA A	801	35.757
103	VF	VILA CAFEZAL/RUA POUSO ALTO	804	34.572
AC16	MOVE	ESTAÇÃO DE TRANSFERÊNCIA COLÉGIO MILITAR	801	34.514
825	AL	ESTACAO SÃO GABRIEL/VITORIA II VIA UPA-NORDESTE	802	34.474
510	AL	ESTAÇÃO PAMPULHA / TREVO VIA GARÇAS	801	34.344
644	AL	ESTAÇÃO PAMPULHA / SÃO JOAO BATISTA	801	34.315
AC08	MOVE	ESTAÇÃO DE TRANSFERÊNCIA LAGOA DO NADO	801	34.278
326	AL	ESTAÇÃO BARREIRO / VALE DO JATOBA	803	33.954
CM03	MOVE	ESTAÇÃO DE TRANSFERÊNCIA OURO MINAS	802	33.916
9210	DI	SANTA TERESA/PRADO	802	33.266
633	AL	ESTAÇÃO VILARINHO / JARDIM DOS COMERCIARIOS	801	33.128
101	VF	AGLOMERADO SANTA LUCIA	803	32.858
4410	SE	CELSO MACHADO VIA SARAMENHA/URCA	804	32.780
645	AL	EST. PAMPULHA / SANTA MONICA VIA JARDIM ATLANTICO	801	32.657

Linha	TS	Nome da Linha	Consórcio	Passageiros M.C.O
713	AL	ESTAÇÃO SÃO GABRIEL/LAJEDO	802	32.575
AC24	MOVE	ESTAÇÃO DE TRANSFERÊNCIA HOSPITAL ODILON BEHRENS	801	32.216
9209	DI	SAGRADA FAMILIA/GUTIERREZ	802	31.912
2034	RA	CONJUNTO BETÂNIA / CENTRO	803	31.821
503	AL	ESTAÇÃO SÃO GABRIEL / APARECIDA / SANTA ROSA	804	31.739
85	TO	ESTAÇÃO SÃO GABRIEL / CENTRO VIA FLORESTA	802	31.698
AC25	MOVE	ESTAÇÃO DE TRANSFERÊNCIA SENAI	801	30.893
CM10	MOVE	ESTAÇÃO DE TRANSFERÊNCIA SILVIANO BRANDÃO	802	30.551
208	AL	BETANIA / BARREIRO VIA NOVO DAS INDUSTRIAS	803	30.352
3301B	SE	CASTELO	804	30.221
310	AL	ESTAÇÃO DIAMANTE / 3 E 4 SECAO	803	30.192
621	AL	ESTAÇÃO VENDA NOVA / LAGOA	801	30.010
5550	TO	ESTAÇÃO PAMPULHA/ESTAÇÃO PONTO SÃO JOSÉ	801	29.976
206	AL	CIRCULAR OESTE	803	29.801
739	AL	ESTAÇÃO VILARINHO/JAQUELINE 2ª SEÇÃO VIA FREI LEOPOLD	801	29.674
SC02B	CI	SAVASSI/PRACA 7 VIA SANTA CASA - PCA DA LIBERDADE	801	29.651
735	AL	ESTAÇÃO VILARINHO/JULIANA A	801	29.646
329	AL	ESTAÇÃO BARREIRO / JATOBA	803	29.445
807	AL	ESTAÇÃO SÃO GABRIEL / RIBEIRO DE ABREU A	802	29.155
638	AL	ESTAÇÃO VILARINHO/MINAS CAIXA	801	28.998
1030	RA	AVENIDA	804	28.860
643	AL	ESTAÇÃO PAMPULHA / COPACABANA VIA MONTE CARMELO	801	28.694
2033	RA	BETÂNIA / CENTRO	803	28.561
811	AL	ESTAÇÃO SÃO GABRIEL / VISTA DO SOL VIA PUC	802	27.267
327	AL	ESTAÇÃO BARREIRO / CARDOSO A	803	26.798
AC17	MOVE	ESTAÇÃO DE TRANSFERÊNCIA SÃO FRANCISCO	801	26.784
2152	PE	SALGADO FILHO/CRUZEIRO	803	26.467
304	AL	ESTAÇÃO DIAMANTE / JATOBA IV	803	26.248
637	AL	ESTAÇÃO VILARINHO / CANAA VIA SERRA VERDE	801	26.181
716	AL	ESTAÇÃO SÃO GABRIEL/NOVO AARAO REIS	802	26.047
837	AL	ESTAÇÃO SÃO GABRIEL / CONJUNTO RIBEIRO DE ABREU	802	26.013
AC02	MOVE	ESTAÇÃO DE TRANSFERÊNCIA MINAS CAIXA	801	25.755
AC05	MOVE	ESTAÇÃO DE TRANSFERÊNCIA CRISTIANO GUIMARÃES	801	25.747
708	AL	ESTAÇÃO SÃO GABRIEL/FELICIDADE	802	25.337
2150	PE	GRAJAU/SION VIA CONTORNO	804	25.332
CM06	MOVE	ESTAÇÃO DE TRANSFERÊNCIA CIDADE NOVA	802	24.867
5107	DI	ESTAÇÃO PAMPULHA/SAVASSI	801	24.593
809	AL	ESTAÇÃO SÃO GABRIEL / BELMONTE	802	24.545
AC12	MOVE	ESTAÇÃO DE TRANSFERÊNCIA SANTA ROSA	801	24.241
107	VF	VILA MARCOLA / RUA DO OURO	804	24.081
636	AL	ESTAÇÃO VILARINHO / JARDIM EUROPA	801	24.069
736	AL	ESTAÇÃO VILARINHO/JULIANA B	801	23.948
34	TO	ESTAÇÃO BARREIRO/VIA EXPRESSA	803	23.946
AC23	MOVE	ESTAÇÃO DE TRANSFERÊNCIA IAPI	801	23.917
319	VF	VILA CEMIG/CONJ.ESPERANCA	803	23.612
620	AL	ESTAÇÃO PAMPULHA / SANTA MÔNICA VIA SANTA AMÉLIA	801	22.931
AC04	MOVE	ESTAÇÃO DE TRANSFERÊNCIA UPA VENDA NOVA	801	22.727
506	AL	JARDIM ALVORADA/AV. ANTONIO CARLOS	801	22.656
625	AL	ESTAÇÃO VENDA NOVA / MARIA HELENA B	801	22.554
2035	RA	BAIRRO DAS INDUSTRIAS / CENTRO	803	22.201
CM07	MOVE	ESTAÇÃO DE TRANSFERÊNCIA FEIRA DOS PRODUTORES	802	22.097
821	AL	ESTAÇÃO JOSE CANDIDO / GOIANIA	802	21.909
4403C	SE	RESIDENCIAL SARANDI	804	21.610
401	AM	METRO CID.INDUSTRIAL/S.MARIA	804	21.459
340	AL	ESTAÇÃO BARREIRO / VILA MANGUEIRAS	803	21.452

Linha	TS	Nome da Linha	Consórcio	Passageiros M.C.O
717	AL	ESTAÇÃO PAMPULHA / CAMPO ALEGRE	801	21.041
AC18	MOVE	ESTAÇÃO DE TRANSFERÊNCIA CACHOEIRINHA	801	20.519
AC10	MOVE	ESTAÇÃO DE TRANSFERÊNCIA MONTE CASTELO	801	20.330
308	AL	ESTAÇÃO BARREIRO / TIROL	803	20.092
SC03A	CI	HOSPITAL FELICIO ROCHO/HOSPITAL MILITAR A	804	20.038
335	AL	ESTAÇÃO BARREIRO / LINDEIA	803	19.713
640	AL	ESTAÇÃO VENDA NOVA / JARDIM LEBLON VIA RIO BRANCO	801	18.977
SC03B	CI	HOSPITAL FELICIO ROCHO/HOSPITAL MILITAR B	804	18.800
204	AM	ESTAÇÃO VILA OESTE / NOVA GAMELEIRA	803	18.576
703	AL	ESTAÇÃO SÃO GABRIEL / GUARANI A	802	17.804
705	AL	ESTAÇÃO SÃO GABRIEL/SÃO TOMAZ	802	17.791
203	VF	MORRO DAS PEDRAS/VENTOSA	803	17.665
321	VF	OLHOS D AGUA / PILAR	803	17.566
314	AL	ESTAÇÃO DIAMANTE/ESTAÇÃO BARREIRO VIA SANTA HELENA	803	17.551
642	AL	EST. VENDA NOVA/EST. VILARINHO/CID.ADMINISTRATIVA	801	17.419
714	AL	ESTAÇÃO SÃO GABRIEL/CASAS POPULARES	802	17.354
810	AL	ESTAÇÃO SÃO GABRIEL/PARQUE BELMONTE VIA D.SILVERIO	802	17.237
331	AL	ESTAÇÃO BARREIRO/CONJ.ANTONIO TEIXEIRA DIAS V.UPA	803	16.645
402	AM	METRO CID.INDUSTRIAL/CAMARGOS	804	16.548
740	VF	TUPI / MIRANTE	802	16.430
337	AL	ESTAÇÃO BARREIRO / ITAIPU	803	16.359
AC22	MOVE	ESTAÇÃO DE TRANSFERÊNCIA HOSPITAL BELO HORIZONTE	801	16.256
AC20	MOVE	ESTAÇÃO DE TRANSFERÊNCIA APARECIDA	801	15.605
1170	PE	SANTA LUCIA/MANGABEIRAS	801	15.328
706	AL	ESTAÇÃO SÃO GABRIEL/ HELIOPOLIS	802	15.200
AC07	MOVE	ESTAÇÃO DE TRANSFERÊNCIA SÃO JOÃO BATISTA	801	14.547
CM09	MOVE	ESTAÇÃO DE TRANSFERÊNCIA SAGRADA FAMÍLIA	802	14.521
718	AL	ESTAÇÃO PAMPULHA / PLANALTO	801	14.389
623	AL	ESTAÇÃO VENDA NOVA / VILA SANTA BRANCA	801	14.381
AC09	MOVE	ESTAÇÃO DE TRANSFERÊNCIA MONTESE	801	13.735
3350	AL	EST.BARREIRO/EST.DIAMANTE	803	13.635
406	AL	EST.PONTO SÃO JOSÉ/PINDORAMA V. N.SRA. DA GLORIA	804	13.563
303	AL	ESTAÇÃO DIAMANTE / SANTA CECILIA VIA CASTANHEIRAS	803	13.406
AC19	MOVE	ESTAÇÃO DE TRANSFERÊNCIA AMÉRICO VESPÚCIO	801	12.372
AC21	MOVE	ESTAÇÃO DE TRANSFERÊNCIA OPERÁRIOS	801	12.206
301	AL	EST.DIAMANTE/NOVO STA.CECILIA V. BRASIL INDUSTRIAL	803	12.128
702	AL	ESTAÇÃO SÃO GABRIEL / XODO-MARIZE	802	11.345
315	AL	ESTAÇÃO BARREIRO / BARREIRO	803	11.272
902	VF	TAQUARIL/CASTANHEIRAS	802	11.189
SE02	EC	BURITIS/SAVASSI	803	10.986
AC06	MOVE	ESTAÇÃO DE TRANSFERÊNCIA PLANALTO	801	10.247
6031	RA	CIDADE ADMINISTRATIVA/CENTRO	801	10.033
201	VF	MORRO DAS PEDRAS	803	9.071
734	AL	ESTAÇÃO SÃO GABRIEL / AARAO REIS VIA MINASLANDIA	802	8.768
6030	RA	CIDADE ADMINISTRATIVA/SAVASSI VIA HOSPITAIS	801	8.730
622	AL	ESTAÇÃO VENDA NOVA / LAGOINHA	801	8.686
AC15	MOVE	ESTAÇÃO DE TRANSFERÊNCIA LIBERDADE	801	7.911
511	AL	ESTACAO PONTO SÃO JOSÉ / JARDIM ALVORADA	804	7.329
CM04	MOVE	ESTAÇÃO DE TRANSFERÊNCIA UNIÃO	802	7.247
CM02	MOVE	ESTAÇÃO DE TRANSFERÊNCIA MINAS SHOPPING	802	7.076
313	AL	ESTAÇÃO DIAMANTE / OLARIA	803	6.583
336	VF	HOSPITAL EDUARDO DE MENEZES / VILA BERNADETE	803	6.547
CM08	MOVE	ESTAÇÃO DE TRANSFERÊNCIA SÃO JUDAS TADEU	802	6.250
826	VF	MONTES CLAROS / RUA SÃO ROMULO	802	5.618
8551	PE	EST. SÃO GABRIEL/ESTAÇÃO UFMG VIA ANEL RODOVIÁRIO	802	5.286

<b>Linha</b>	<b>TS</b>	<b>Nome da Linha</b>	<b>Consórcio</b>	<b>Passageiros M.C.O</b>
83P	TO	ESTAÇÃO SÃO GABRIEL / CENTRO - PARADORA	802	3.986
338	AL	ESTAÇÃO BARREIRO / PILAR - OLHOS D'ÁGUA	803	3.623
CM05	MOVE	ESTAÇÃO DE TRANSFERÊNCIA IPIRANGA	802	3.316
639	AL	BRAUNAS / SHOPPING DEL REY	804	3.309
535	AL	XANGRILA VIA ITAMARATY / SHOPPING DEL REY	804	2.921
631	AL	ESTAÇÃO VILARINHO / SERRA VERDE VIA MINAS CAIXA	801	2.127
630	AL	ESTAÇÃO VILARINHO/SERRA VERDE VIA AV.SALAMANCA	801	1.617
836	AL	ESTAÇÃO SÃO GABRIEL / RIBEIRO DE ABREU B	802	1.550
709	AL	ESTAÇÃO SÃO GABRIEL / TUPI	802	1.498
732	AL	ESTAÇÃO SÃO GABRIEL / TUPI-FELICIDADE	802	1.299
8550	TO	ESTAÇÃO SÃO GABRIEL/ZOOLOGICO VIA ESTAÇÃO PAMPULHA	802	537
507	AL	OURO PRETO / SHOPPING DEL REY	804	536
533	AL	CASTELO / SHOPPING DEL REY	804	505
710	AL	ESTAÇÃO SÃO GABRIEL / PROVIDENCIA	802	355
63	TO	ESTAÇÃO VENDA NOVA/LAGOINHA	801	239
812	AL	ESTAÇÃO SÃO GABRIEL / SÃO GABRIEL A	802	151
61	TO	ESTAÇÃO VENDA NOVA/CENTRO-DIRETA	801	2
50	TO	ESTAÇÃO PAMPULHA/CENTRO - DIRETA	801	1
68	TO	ESTAÇÃO VILARINHO / LAGOINHA	801	1
52	TO	ESTAÇÃO PAMPULHA/AV. ANTÔNIO CARLOS	801	0
65	TO	ESTAÇÃO VILARINHO/CENTRO VIA ANTONIO CARLOS-DIRETA	801	0
83D	TO	ESTAÇÃO SÃO GABRIEL / CENTRO - DIRETA	802	0
320	AL	ESCOLA ESTADUAL AMARO NEVES	803	0
			<b>Total</b>	<b>21.566.776</b>

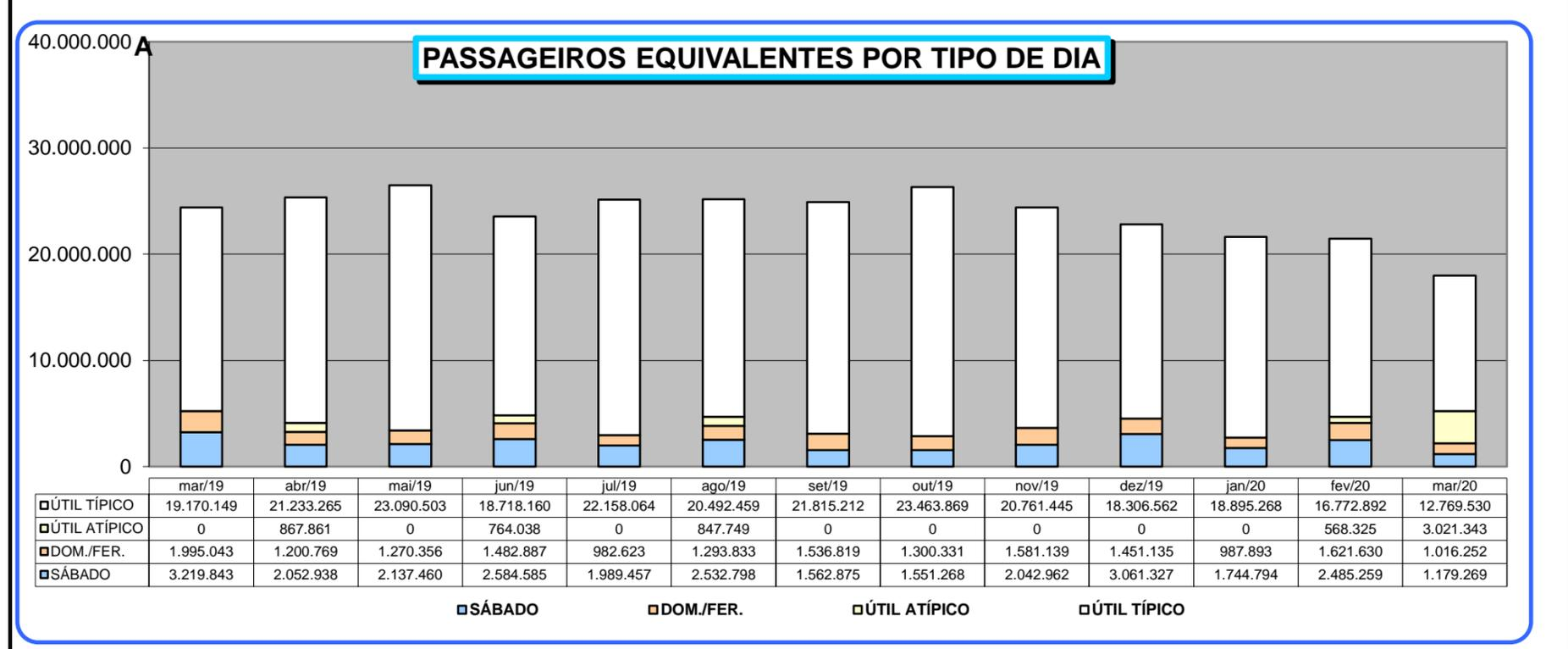
**OBS.: São 298 linhas de transporte convencional, 13 linhas de bloqueio das estações e 37 linhas de transferência do MOVE.**

**SISTEMA DE TRANSPORTE POR ÔNIBUS CONVENCIONAL E BRT DE BH  
PASSAGEIRO EQUIVALENTE POR MÊS/TARIFATIPO DE DIA - ÚLTIMOS 12 MESES**

DIA	Tarifa	mar/19	abr/19	mai/19	jun/19	jul/19	ago/19	set/19	out/19	nov/19	dez/19	jan/20	fev/20	mar/20
SÁBADO	Atual R\$ 1,00	70.008	45.793	46.192	54.708	41.779	53.230	33.145	30.785	40.888	62.147	35.691	52.098	24.429
	Atual R\$ 3,15	546.019	349.058	356.044	408.101	292.002	419.573	254.751	251.279	331.802	481.213	274.660	358.121	180.413
	Atual R\$ 4,50	2.603.644	1.658.087	1.735.225	2.121.776	1.655.675	2.059.996	1.274.979	1.269.204	1.670.272	2.517.967	1.434.443	2.075.041	974.427
	Atual R\$ 6,75	172	0	0	0	0	0	0	0	0	0	0	0	0
	<b>Total</b>	<b>3.219.843</b>	<b>2.052.938</b>	<b>2.137.460</b>	<b>2.584.585</b>	<b>1.989.457</b>	<b>2.532.798</b>	<b>1.562.875</b>	<b>1.551.268</b>	<b>2.042.962</b>	<b>3.061.327</b>	<b>1.744.794</b>	<b>2.485.259</b>	<b>1.179.269</b>
ÚTIL ATÍPICO	Atual R\$ 1,00	0	17.007	0	14.277	0	15.373	0	0	0	0	0	10.908	65.381
	Atual R\$ 3,15	0	136.779	0	116.024	0	130.417	0	0	0	0	0	84.501	447.512
	Atual R\$ 4,50	0	713.619	0	633.368	0	701.483	0	0	0	0	0	472.728	2.508.228
	Atual R\$ 6,75	0	456	0	368	0	477	0	0	0	0	0	189	222
	<b>Total</b>	<b>0</b>	<b>867.861</b>	<b>0</b>	<b>764.038</b>	<b>0</b>	<b>847.749</b>	<b>0</b>	<b>0</b>	<b>0</b>	<b>0</b>	<b>0</b>	<b>568.325</b>	<b>3.021.343</b>
DOM./FER.	Atual R\$ 1,00	46.349	29.177	30.868	35.116	22.619	29.661	36.820	29.669	33.355	32.177	24.083	36.970	25.301
	Atual R\$ 3,15	345.604	225.627	234.538	254.749	150.872	230.645	272.328	228.463	277.070	245.023	166.933	239.954	173.675
	Atual R\$ 4,50	1.603.091	945.965	1.004.950	1.193.022	809.133	1.033.527	1.227.670	1.042.199	1.270.714	1.173.934	796.877	1.344.705	817.275
	<b>Total</b>	<b>1.995.043</b>	<b>1.200.769</b>	<b>1.270.356</b>	<b>1.482.887</b>	<b>982.623</b>	<b>1.293.833</b>	<b>1.536.819</b>	<b>1.300.331</b>	<b>1.581.139</b>	<b>1.451.135</b>	<b>987.893</b>	<b>1.621.630</b>	<b>1.016.252</b>
ÚTIL TÍPICO	Atual R\$ 1,00	371.364	415.152	438.834	348.766	395.576	382.398	405.377	420.744	365.282	328.563	322.842	302.348	224.390
	Atual R\$ 3,15	3.093.707	3.398.242	3.619.729	2.829.794	2.939.893	3.195.459	3.387.651	3.612.258	3.172.361	2.761.593	2.752.729	2.497.389	1.881.018
	Atual R\$ 4,50	15.689.677	17.402.765	19.012.377	15.524.374	18.806.200	16.897.896	18.003.572	19.411.790	17.206.349	15.203.371	15.806.267	13.959.624	10.654.075
	Atual R\$ 6,75	15.402	17.107	19.563	15.226	16.395	16.707	18.613	19.076	17.453	13.034	13.430	13.530	10.047
	<b>Total</b>	<b>19.170.149</b>	<b>21.233.265</b>	<b>23.090.503</b>	<b>18.718.160</b>	<b>22.158.064</b>	<b>20.492.459</b>	<b>21.815.212</b>	<b>23.463.869</b>	<b>20.761.445</b>	<b>18.306.562</b>	<b>18.895.268</b>	<b>16.772.892</b>	<b>12.769.530</b>
<b>TOTAL</b>		<b>24.385.035</b>	<b>25.354.833</b>	<b>26.498.319</b>	<b>23.549.670</b>	<b>25.130.144</b>	<b>25.166.840</b>	<b>24.914.906</b>	<b>26.315.467</b>	<b>24.385.546</b>	<b>22.819.024</b>	<b>21.627.955</b>	<b>21.448.106</b>	<b>17.986.394</b>

**PASSAGEIRO EQUIVALENTE MÉDIO POR DIA/TARIFA - ÚLTIMOS 12 MESES**

DIA	Tarifa	mar/19	abr/19	mai/19	jun/19	jul/19	ago/19	set/19	out/19	nov/19	dez/19	jan/20	fev/20	mar/20
SÁBADO	Atual R\$ 1,00	11.668	11.448	11.548	10.942	10.445	10.646	11.048	10.262	10.222	10.358	8.923	10.420	8.143
	Atual R\$ 3,15	91.003	87.265	89.011	81.620	73.000	83.915	84.917	83.760	82.951	80.202	68.665	71.624	60.138
	Atual R\$ 4,50	433.941	414.522	433.806	424.355	413.919	411.999	424.993	423.068	417.568	419.661	358.611	415.008	324.809
	Atual R\$ 6,75	29	0	0	0	0	0	0	0	0	0	0	0	0
	<b>Total</b>	<b>536.640</b>	<b>513.235</b>	<b>534.365</b>	<b>516.917</b>	<b>497.364</b>	<b>506.560</b>	<b>520.958</b>	<b>517.089</b>	<b>510.740</b>	<b>510.221</b>	<b>436.199</b>	<b>497.052</b>	<b>393.090</b>
ÚTIL ATÍPICO	Atual R\$ 1,00	0	17.007	0	14.277	0	15.373	0	0	0	0	0	10.908	7.265
	Atual R\$ 3,15	0	136.779	0	116.024	0	130.417	0	0	0	0	0	84.501	49.724
	Atual R\$ 4,50	0	713.619	0	633.368	0	701.483	0	0	0	0	0	472.728	278.692
	Atual R\$ 6,75	0	456	0	368	0	477	0	0	0	0	0	189	25
	<b>Total</b>	<b>0</b>	<b>867.861</b>	<b>0</b>	<b>764.038</b>	<b>0</b>	<b>847.749</b>	<b>0</b>	<b>0</b>	<b>0</b>	<b>0</b>	<b>0</b>	<b>568.325</b>	<b>335.705</b>
DOM./FER.	Atual R\$ 1,00	6.621	5.835	6.174	5.853	5.655	5.932	6.137	5.934	5.559	5.363	4.817	6.162	4.217
	Atual R\$ 3,15	49.372	45.125	46.908	42.458	37.718	46.129	45.388	45.693	46.178	40.837	33.387	39.992	28.946
	Atual R\$ 4,50	229.013	189.193	200.990	198.837	202.283	206.705	204.612	208.440	211.786	195.656	159.375	224.118	136.213
	<b>Total</b>	<b>285.006</b>	<b>240.154</b>	<b>254.071</b>	<b>247.148</b>	<b>245.656</b>	<b>258.767</b>	<b>256.136</b>	<b>260.066</b>	<b>263.523</b>	<b>241.856</b>	<b>197.579</b>	<b>270.272</b>	<b>169.375</b>
ÚTIL TÍPICO	Atual R\$ 1,00	20.631	20.758	19.947	19.376	17.199	19.120	19.304	18.293	18.264	17.293	14.675	17.785	17.261
	Atual R\$ 3,15	171.873	169.912	164.533	157.211	127.821	159.773	161.317	157.055	158.618	145.347	125.124	146.905	144.694
	Atual R\$ 4,50	871.649	870.138	864.199	862.465	817.661	844.895	857.313	843.991	860.317	800.177	718.467	821.154	819.544
	Atual R\$ 6,75	856	855	889	846	713	835	886	829	873	686	610	796	773
	<b>Total</b>	<b>1.065.008</b>	<b>1.061.663</b>	<b>1.049.568</b>	<b>1.039.898</b>	<b>963.394</b>	<b>1.024.623</b>	<b>1.038.820</b>	<b>1.020.168</b>	<b>1.038.072</b>	<b>963.503</b>	<b>858.876</b>	<b>986.641</b>	<b>982.272</b>
<b>TOTAL</b>		<b>843.696</b>	<b>786.614</b>	<b>845.161</b>	<b>854.784</b>	<b>810.650</b>	<b>811.834</b>	<b>830.497</b>	<b>848.886</b>	<b>812.852</b>	<b>736.098</b>	<b>697.676</b>	<b>739.590</b>	<b>580.206</b>

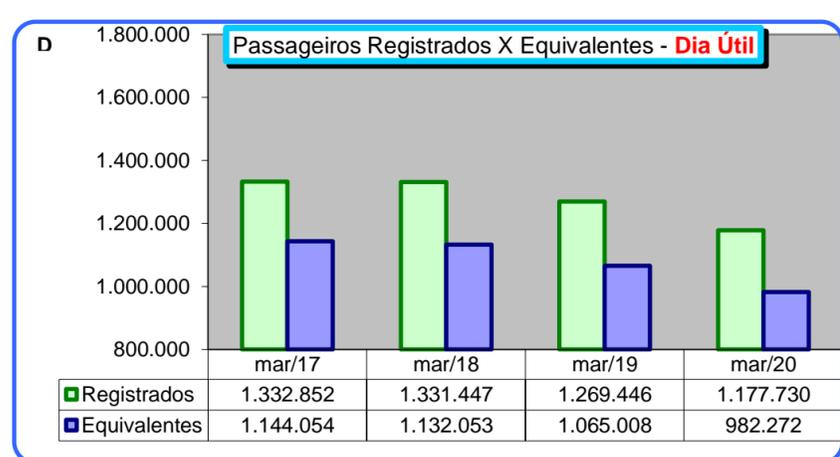
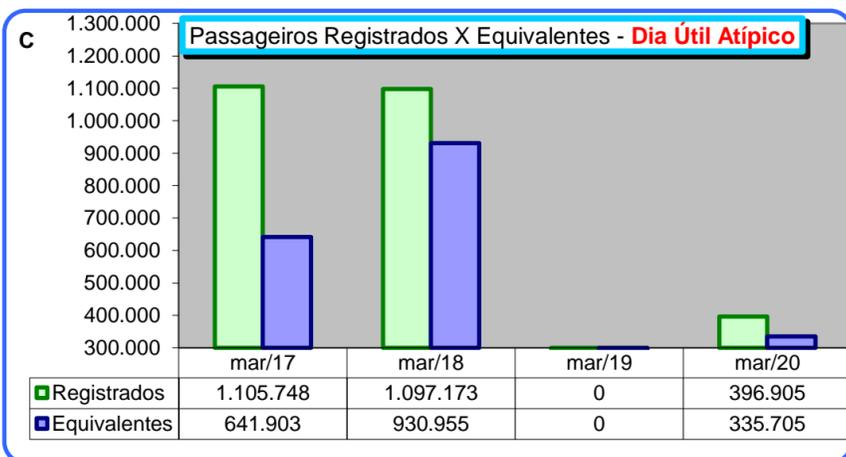
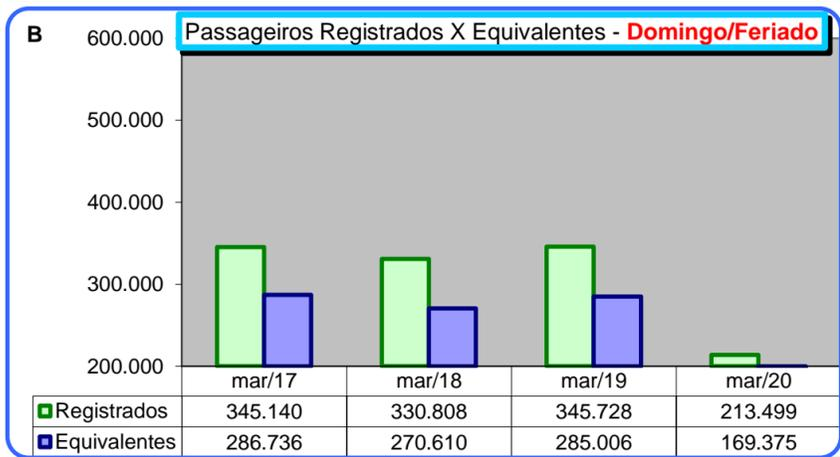
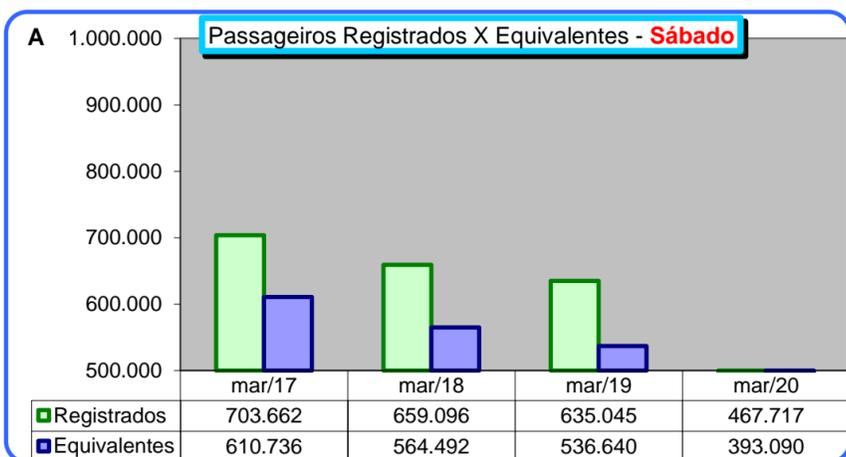


**PASSAGEIRO REGISTRADO E EQUIVALENTE NO MÊS NOS ÚLTIMOS 4 ANOS (DIATARIFA)**

DIA	Tarifa	mar/17		mar/18		mar/19		mar/20	
		Total de Passageiros	Passageiros Equivalentes	Total de Passageiros	Passageiros Equivalentes	Total de Passageiros	Passageiros Equivalentes	Total de Passageiros	Passageiros Equivalentes
SÁBADO	Atual R\$ 1,00	46.513	43.201	58.583	54.184	75.705	70.008	27.423	24.429
	Atual R\$ 1,35	0	0	0	0	0	0	0	0
	Atual R\$ 3,15	491.709	419.944	595.714	502.311	658.976	546.019	221.964	180.413
	Atual R\$ 4,50	2.276.424	1.979.801	2.641.181	2.265.964	3.075.400	2.603.644	1.153.765	974.427
	Atual R\$ 6,75	0	0	0	0	189	172	0	0
	<b>Total</b>	<b>2.814.646</b>	<b>2.442.946</b>	<b>3.295.478</b>	<b>2.822.458</b>	<b>3.810.270</b>	<b>3.219.843</b>	<b>1.403.152</b>	<b>1.179.269</b>
ÚTIL ATÍPICO	Atual R\$ 1,00	11.588	10.514	17.662	16.298	0	0	74.116	65.381
	Atual R\$ 1,35	0	0	0	0	0	0	0	0
	Atual R\$ 3,15	125.778	103.134	184.228	152.650	0	0	552.332	447.512
	Atual R\$ 4,50	622.688	528.098	894.761	761.524	0	0	2.945.453	2.508.228
	Atual R\$ 6,75	170	156	522	483	0	0	241	222
	<b>Total</b>	<b>760.224</b>	<b>641.903</b>	<b>1.097.173</b>	<b>930.955</b>	<b>0</b>	<b>0</b>	<b>3.572.142</b>	<b>3.021.343</b>
DOM./FER.	Atual R\$ 1,00	26.335	24.396	31.807	29.372	49.997	46.349	28.422	25.301
	Atual R\$ 1,35	0	0	0	0	0	0	0	0
	Atual R\$ 3,15	252.407	213.808	315.289	262.814	423.267	345.604	219.251	173.675
	Atual R\$ 4,50	1.101.816	908.739	1.306.942	1.060.866	1.946.830	1.603.091	1.033.322	817.275
	Atual R\$ 6,75	0	0	0	0	0	0	0	0
	<b>Total</b>	<b>1.380.558</b>	<b>1.146.943</b>	<b>1.654.038</b>	<b>1.353.052</b>	<b>2.420.094</b>	<b>1.995.043</b>	<b>1.280.995</b>	<b>1.016.252</b>
ÚTIL TÍPICO	Atual R\$ 1,00	421.406	388.759	427.430	394.903	397.505	371.364	251.249	224.390
	Atual R\$ 1,35	0	0	0	0	0	0	0	0
	Atual R\$ 3,15	4.707.457	3.925.762	4.473.913	3.701.069	3.782.610	3.093.707	2.362.541	1.881.018
	Atual R\$ 4,50	24.173.255	20.835.441	21.706.618	18.525.436	18.653.218	15.689.677	12.685.952	10.654.075
	Atual R\$ 6,75	20.634	19.219	20.982	19.655	16.690	15.402	10.745	10.047
	<b>Total</b>	<b>29.322.752</b>	<b>25.169.180</b>	<b>26.628.943</b>	<b>22.641.063</b>	<b>22.850.023</b>	<b>19.170.149</b>	<b>15.310.487</b>	<b>12.769.530</b>
<b>TOTAL</b>		<b>34.278.180</b>	<b>29.400.971</b>	<b>32.675.632</b>	<b>27.747.528</b>	<b>29.080.387</b>	<b>24.385.035</b>	<b>21.566.776</b>	<b>17.986.394</b>

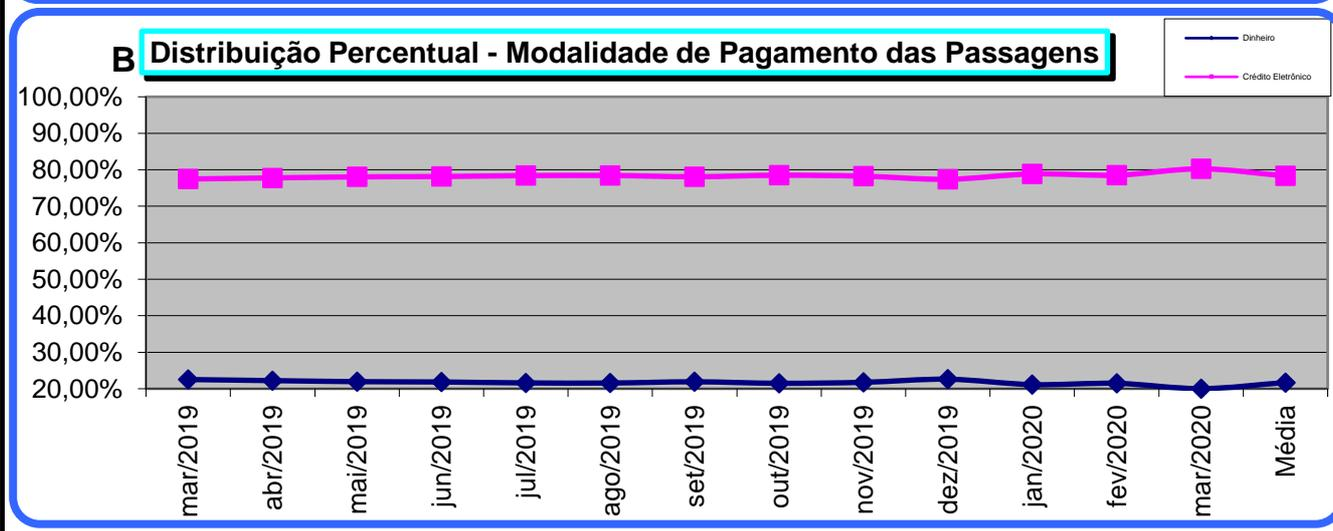
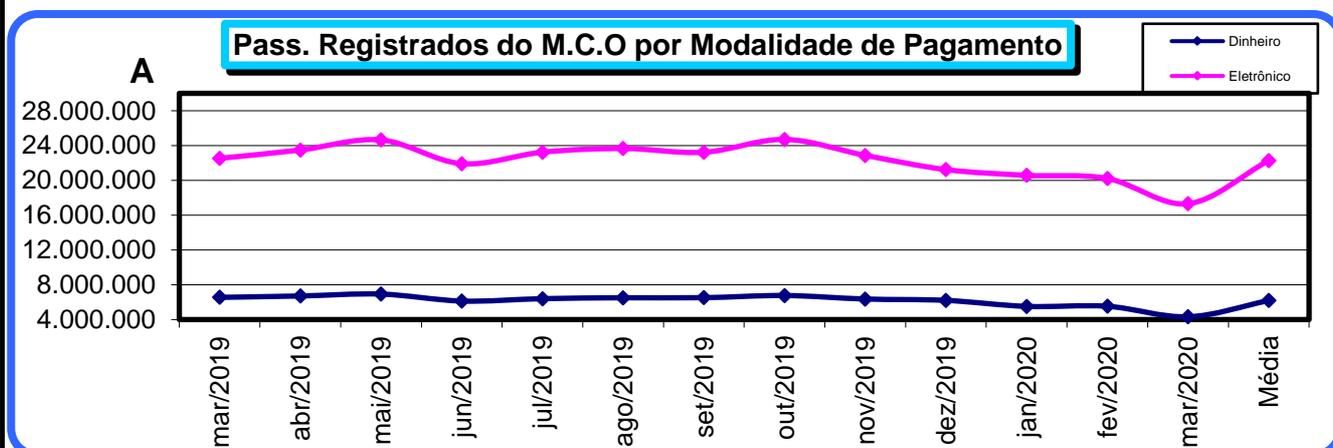
**PASSAGEIRO REGISTRADO E EQUIVALENTE NO MÊS NOS ÚLTIMOS 4 ANOS (DIATARIFA)  
MÉDIAS COMPARATIVAS**

DIA	Tarifa	mar/17		mar/18		mar/19		mar/20	
		Total de Passageiros	Passageiros Equivalentes	Total de Passageiros	Passageiros Equivalentes	Total de Passageiros	Passageiros Equivalentes	Total de Passageiros	Passageiros Equivalentes
SÁBADO	Atual R\$ 1,00	11.628	10.800	11.717	10.837	12.618	11.668	9.141	8.143
	Atual R\$ 1,35	0	0	0	0	0	0	0	0
	Atual R\$ 3,15	122.927	104.986	119.143	100.462	109.829	91.003	73.988	60.138
	Atual R\$ 4,50	569.106	494.950	528.236	453.193	512.567	433.941	384.588	324.809
	Atual R\$ 6,75	0	0	0	0	32	29	0	0
	<b>Total</b>	<b>703.662</b>	<b>610.736</b>	<b>659.096</b>	<b>564.492</b>	<b>635.045</b>	<b>536.640</b>	<b>467.717</b>	<b>393.090</b>
ÚTIL ATÍPICO	Atual R\$ 1,00	11.588	10.514	17.662	16.298	0	0	8.235	7.265
	Atual R\$ 1,35	0	0	0	0	0	0	0	0
	Atual R\$ 3,15	125.778	103.134	184.228	152.650	0	0	61.370	49.724
	Atual R\$ 4,50	622.688	528.098	894.761	761.524	0	0	327.273	278.692
	Atual R\$ 6,75	170	156	522	483	0	0	27	25
	<b>Total</b>	<b>1.105.748</b>	<b>641.903</b>	<b>1.097.173</b>	<b>930.955</b>	<b>0</b>	<b>0</b>	<b>396.905</b>	<b>335.705</b>
DOM./FER.	Atual R\$ 1,00	6.584	6.099	6.361	5.874	7.142	6.621	4.737	4.217
	Atual R\$ 1,35	0	0	0	0	0	0	0	0
	Atual R\$ 3,15	63.102	53.452	63.058	52.563	60.467	49.372	36.542	28.946
	Atual R\$ 4,50	275.454	227.185	261.388	212.173	278.119	229.013	172.220	136.213
	Atual R\$ 6,75	0	0	0	0	0	0	0	0
	<b>Total</b>	<b>345.140</b>	<b>286.736</b>	<b>330.808</b>	<b>270.610</b>	<b>345.728</b>	<b>285.006</b>	<b>213.499</b>	<b>169.375</b>
ÚTIL TÍPICO	Atual R\$ 1,00	19.155	17.671	21.372	19.745	22.084	20.631	19.327	17.261
	Atual R\$ 1,35	0	0	0	0	0	0	0	0
	Atual R\$ 3,15	213.975	178.444	223.696	185.053	210.145	171.873	181.734	144.694
	Atual R\$ 4,50	1.098.784	947.065	1.085.331	926.272	1.036.290	871.649	975.842	819.544
	Atual R\$ 6,75	938	874	1.049	983	927	856	827	773
	<b>Total</b>	<b>1.332.852</b>	<b>1.144.054</b>	<b>1.331.447</b>	<b>1.132.053</b>	<b>1.269.446</b>	<b>1.065.008</b>	<b>1.177.730</b>	<b>982.272</b>
<b>TOTAL</b>		<b>1.105.748</b>	<b>948.418</b>	<b>1.054.053</b>	<b>895.082</b>	<b>938.077</b>	<b>786.614</b>	<b>695.702</b>	<b>580.206</b>



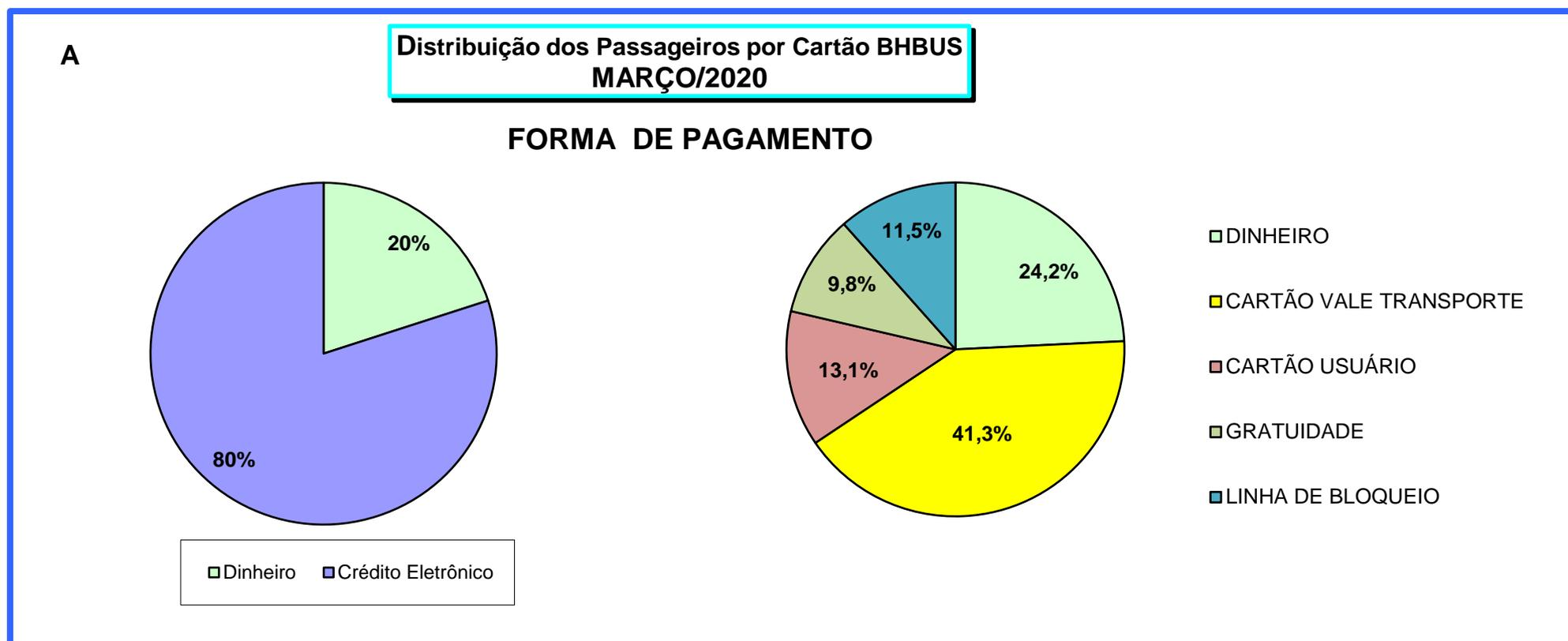
## SISTEMA DE TRANSPORTE POR ÔNIBUS CONVENCIONAL E BRT DE BH DISTRIBUIÇÃO DOS PASSAGEIROS POR MEIO DE PAGAMENTO

Mês	Passageiros Registrados	Pago com Dinheiro	% Dinheiro	Crédito Eletrônico	% Crédito Eletrônico
mar/2019	29.080.387	6.551.480	22,53%	22.528.907	77,47%
abr/2019	30.196.354	6.711.452	22,23%	23.484.902	77,77%
mai/2019	31.579.850	6.930.199	21,95%	24.649.651	78,05%
jun/2019	28.044.062	6.128.118	21,85%	21.915.944	78,15%
jul/2019	29.641.747	6.402.482	21,60%	23.239.265	78,40%
ago/2019	30.171.334	6.508.097	21,57%	23.663.237	78,43%
set/2019	29.743.488	6.515.815	21,91%	23.227.673	78,09%
out/2019	31.471.995	6.765.347	21,50%	24.706.648	78,50%
nov/2019	29.235.151	6.362.208	21,76%	22.872.943	78,24%
dez/2019	27.441.902	6.204.574	22,61%	21.237.328	77,39%
jan/2020	26.088.518	5.512.533	21,13%	20.575.985	78,87%
fev/2020	25.746.967	5.530.454	21,48%	20.216.513	78,52%
mar/2020	21.566.776	4.319.969	20,03%	17.311.042	80,27%
<b>Média</b>	<b>28.462.195</b>	<b>6.187.902</b>	<b>21,70%</b>	<b>22.279.234</b>	<b>78,32%</b>
<b>TOTAL</b>	<b>370.008.531</b>	<b>80.442.728</b>		<b>289.630.038</b>	



**SISTEMA DE TRANSPORTE POR ÔNIBUS CONVENCIONAL E BRT DE BH  
DISTRIBUIÇÃO MENSAL DOS PASSAGEIROS POR TIPO DE CRÉDITO ELETRÔNICO**

Mês	VEL	UEL	VTI	USI	UMI	UOM	VOM	VMI	UPE	UPI	GRA	BLQ	TOTAL
abr/2019	10.074.123	3.823.824	1.728.403	548.356	79.006	127.291	275.903	163.060	128.940	9.586	2.988.051	3.538.359	23.484.902
mai/2019	10.629.546	3.915.007	1.822.146	560.754	73.405	123.767	288.791	167.594	185.935	13.252	3.141.917	3.727.537	24.649.651
jun/2019	9.525.771	3.420.645	1.591.029	473.703	59.096	100.855	238.274	135.595	170.174	11.967	2.851.405	3.337.430	21.915.944
jul/2019	10.239.391	3.442.524	1.724.929	484.034	61.614	104.549	265.013	151.039	114.540	8.216	3.079.086	3.564.330	23.239.265
ago/2019	10.341.634	3.640.152	1.713.420	493.191	64.973	108.083	263.310	151.024	172.041	12.114	3.105.729	3.597.566	23.663.237
set/2019	9.969.219	3.723.222	1.686.772	513.537	64.370	105.695	247.423	144.857	169.227	11.367	3.053.513	3.538.471	23.227.673
out/2019	10.564.064	4.016.253	1.797.474	565.791	64.633	107.663	254.500	150.222	134.069	9.372	3.288.034	3.754.573	24.706.648
nov/2019	9.831.512	3.648.101	1.656.982	512.344	55.221	96.046	239.801	136.309	78.504	5.746	3.104.693	3.507.684	22.872.943
dez/2019	9.211.718	3.144.166	1.515.967	447.747	46.011	80.585	213.712	119.469	54.202	4.144	3.014.469	3.385.138	21.237.328
jan/2020	9.188.205	2.969.518	1.564.645	438.810	44.067	32.860	92.777	129.727	8.616	674	2.884.314	3.221.772	20.575.985
fev/2020	8.827.175	3.054.641	1.468.469	432.602	41.706	71.478	200.775	117.153	24.012	2.110	2.774.740	3.201.652	20.216.513
mar/2020	7.772.616	2.521.255	1.351.815	363.956	32.469	53.362	157.676	157.676	29.545	2.516	2.246.483	2.621.673	17.311.042
<b>TOTAL</b>	<b>116.174.974</b>	<b>41.319.308</b>	<b>19.622.051</b>	<b>5.834.825</b>	<b>686.571</b>	<b>1.112.234</b>	<b>2.737.955</b>	<b>1.723.725</b>	<b>1.269.805</b>	<b>91.064</b>	<b>35.532.434</b>	<b>40.996.185</b>	<b>267.101.131</b>



VEL - Vale Eletrônico (Tarifa Integral paga com vale transporte eletrônico)  
 UEL - Usuário Eletrônico (Tarifa Integral paga com crédito eletrônico de passagem)  
 VTI - Vale Eletrônico Integração (Tarifa de Integração paga com vale transporte eletrônico)  
 USI - Usuário Eletrônico Integração (Tarifa de Integr. paga com créd. Eletrônico de passagem)  
 UMI - Usuário SBE Integração Metrô  
 VMI - VT SBE Integração Metrô  
 UOM - Usuário Ônibus Metrô

VOM - Vale Eletrônico Ônibus Metrô  
 UPE - Usuário Passe Estudantil  
 UPI - Usuário Passe Estudantil Integrado  
 GRA - Gratuidade  
 BLQ - Linhas de Bloqueio das Estações

**DADOS DO SISTEMA DE BILHETAGEM ELETRÔNICA**

**MÊS mar-20**

VALE TRANSPORTE (VT)	PESSOA FÍSICA				PESSOA JURÍDICA			
	TITULAR	%	CARTÕES	%	TITULAR	%	CARTÕES	%
CITCCB - Compra de crédito eletrônico carga a bordo	0	0,00%	0	0,00%	1	0,00%	20.998	2,57%
PORTAL / WEB - Compra de crédito eletrônico carga a bordo via Web	549	5,46%	1.911	12,80%	29.173	48,00%	725.460	88,64%
U.R.A- Unidade de Resposta Audível - Compra de crédito eletrônico telefone	84	0,84%	374	2,50%	4.525	10,22%	22.981	2,81%
POSTO DE VENDA - Pontos de venda de crédito eletrônico	9.423	93,71%	12.650	84,70%	10.575	23,89%	49.033	5,99%
<b>TOTAL</b>	<b>10.056</b>	<b>100,00%</b>	<b>14.935</b>	<b>100,00%</b>	<b>44.274</b>	<b>100,00%</b>	<b>818.472</b>	<b>100,00%</b>
<b>USUÁRIO</b>								
PORTADOR - Cartões ao portador	1	-	2.100.687	96,48%				
IDENTIFICADO - Cartões identificados	76.752	-	76.752	3,52%				
<b>TOTAL</b>	<b>76.753</b>	<b>-</b>	<b>2.177.439</b>	<b>100,00%</b>				
<b>PASSE ESTUDANTIL</b>								
POSTO DE VENDA	1	-	43.627	100,00%				
<b>TOTAL</b>	<b>1</b>	<b>-</b>	<b>43.627</b>	<b>100,00%</b>				
<b>TOTAL TITULARES</b>	<b>131.084</b>							
<b>TOTAL CARTÕES VT</b>	<b>833.407</b>				<b>27%</b>			
<b>TOTAL CARTÕES USUÁRIO</b>	<b>2.177.439</b>				<b>71%</b>			
<b>TOTAL CARTÕES PASSE ESTUDANTIL</b>	<b>43.627</b>				<b>1%</b>			
<b>TOTAL CARTÕES</b>	<b>3.054.473</b>				<b>100%</b>			

TIPO DE BENEFÍCIO	CARTÕES BENEFÍCIO				UTILIZAÇÕES DE BENEFÍCIO EM 13/11/2019	
	TITULAR	%	CARTÕES	%	TOTAL	%
CARTEIRO	2	0,1%	843	0,3%	966	0,08%
DEFICIENTES	617	45,2%	26.489	8,1%	20.669	1,65%
DESEMB. TRAS/DIANT C/ ACOMPANHANTE	553	40,5%	4.655	1,4%	853	0,07%
DESEMB. TRAS/DIANT S/ ACOMPANHANTE	183	13,4%	3.881	1,2%	598	0,05%
JUSTIÇA DO TRABALHO (Oficial TRT)	2	0,1%	119	0,0%	12	0,00%
JUSTIÇA FEDERAL (Oficial Justiça Federal)	2	0,1%	139	0,0%	14	0,00%
AUDITOR FISCAL DO TRABALHO (Agentes inspeção D	3	0,2%	119	0,0%	29	0,00%
IDOSO	2	0,1%	290.198	88,8%	119.802	9,54%
OUTRAS GRATUIDADES (*)	1	0,1%	319	0,1%	10.467	0,83%
<b>TOTAL</b>	<b>1.365</b>	<b>100,0%</b>	<b>326.762</b>	<b>100,0%</b>	<b>153.410</b>	<b>12,21%</b>

(\*): Operador de estação; Rodoviário municipal, Rodoviário metropolitano; Voluntário evento esportivo;

**CARTÕES OPERACIONAIS**

TIPO DE OPERADOR	TITULAR	%	CARTÕES	%
AGENTE DE BORDO	40 (*)	97,9%	252	1,7%
ACESSO TÉCNICO E OPERACIONAL	1	2,4%	61	0,4%
MOTORISTA	40	95,2%	3.903	25,6%
ADMINISTRATIVO	40	95,2%	10.914	71,7%
AUXILIAR DE OPERAÇÕES	40	95,2%	95	0,6%
FISCAL DA BHTRANS	1	2,4%	0	0,0%
<b>TOTAL</b>	<b>42</b>	<b>100,0%</b>	<b>15.225</b>	<b>100,0%</b>

(\*) Equivale às 40 empresas operadoras

<b>TOTAL DE CARTÕES ATIVOS</b>	<b>3.396.460</b>
--------------------------------	------------------

**UTILIZAÇÃO DE CARTÕES EM 11/03/2020 (2ª QUARTA-FEIRA DO MÊS)**

TIPO DE UTILIZAÇÃO	TOTAL	%
UTILIZAÇÃO DE CARTÕES VT	577.053	45,93%
UTILIZAÇÃO DE CARTÕES USUÁRIO	260.505	20,74%
UTILIZAÇÃO DE CARTÕES GRATUIDADE	153.410	12,21%
<b>TOTAL UTILIZAÇÃO CRÉDITOS ELETRÔNICOS</b>	<b>990.968</b>	
<b>% UTILIZAÇÃO CRÉDITOS ELETRÔNICOS</b>	<b>78,88%</b>	

**PASSAGEIROS QUE UTILIZARAM MEIA TARIFA EM 11/03/2020 (2º quarta-feira do mês)**

	TOTAL	%
PASSAGEIROS QUE UTILIZARAM MEIA TARIFA COM CARTÃO VT	85.298	6,79%
PASSAGEIROS QUE UTILIZARAM MEIA TARIFA COM CARTÃO USUÁRIO	28.739	2,29%
<b>TOTAL PASSAGEIROS QUE UTILIZARAM MEIA TARIFA</b>	<b>114.037</b>	

**PASSAGEIROS QUE UTILIZARAM MEIA TARIFA EM 14/03/2020 (2º sábado do mês)**

	TOTAL	%
PASSAGEIROS QUE UTILIZARAM MEIA TARIFA COM CARTÃO VT	36.139	6,08%
PASSAGEIROS QUE UTILIZARAM MEIA TARIFA COM CARTÃO USUÁRIO	9.592	1,61%
<b>TOTAL PASSAGEIROS QUE UTILIZARAM MEIA TARIFA SÁBADO</b>	<b>45.731</b>	

**PASSAGEIROS QUE UTILIZARAM MEIA TARIFA EM 08/03/2020 (2º domingo do mês)**

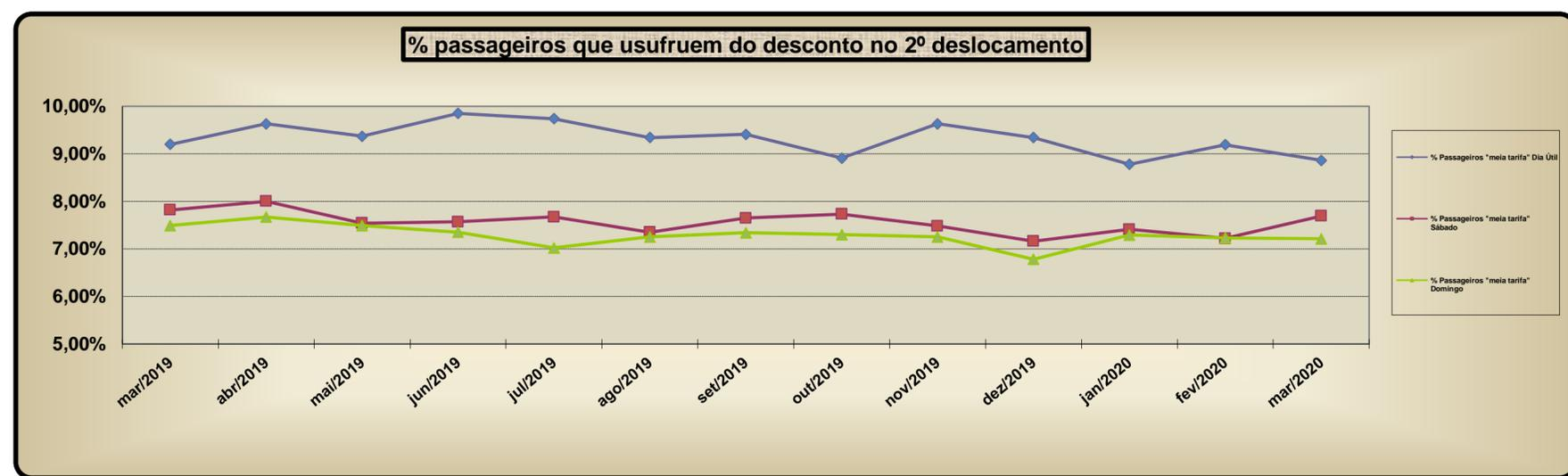
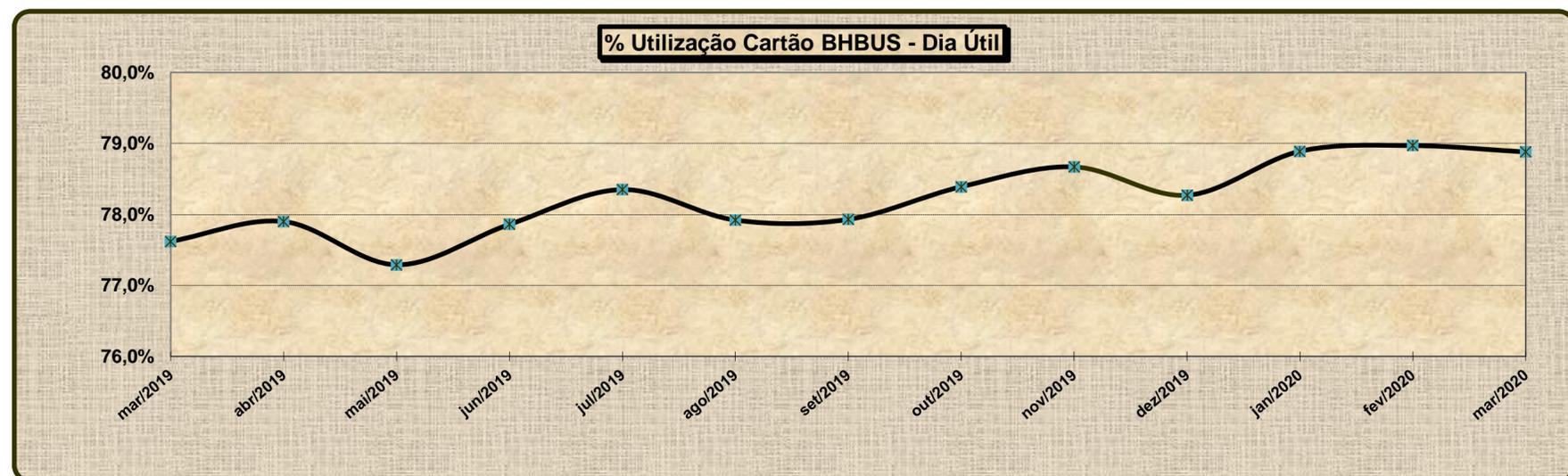
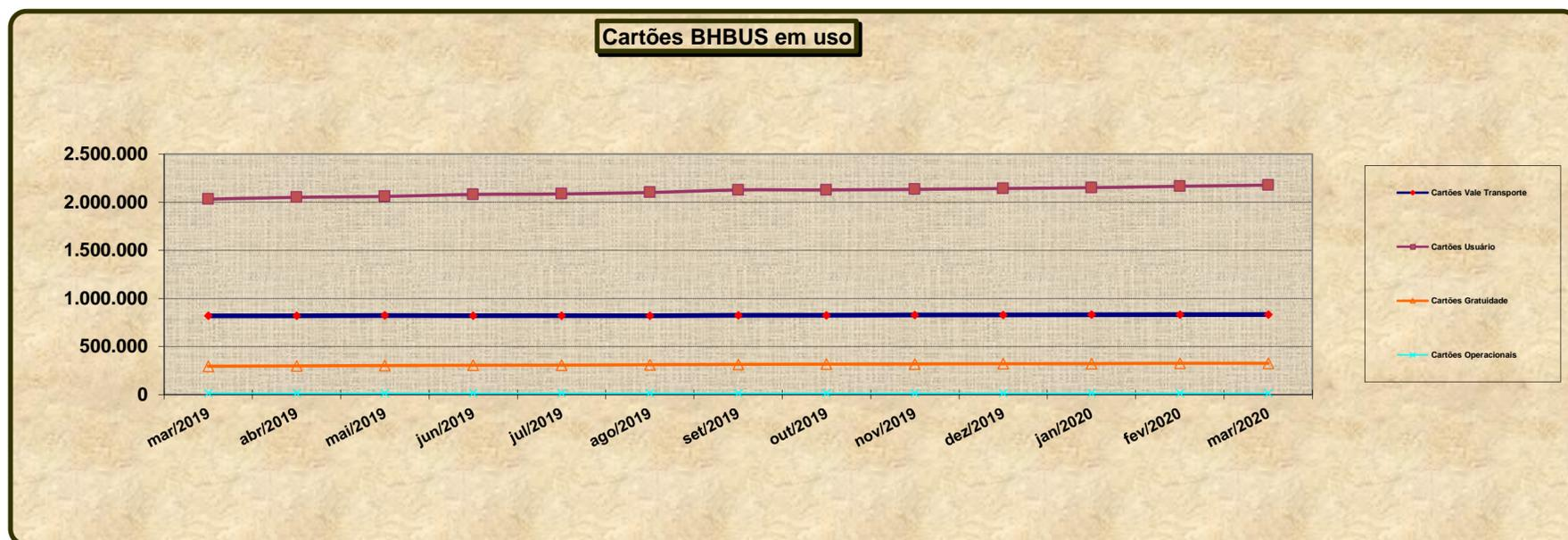
	TOTAL	%
PASSAGEIROS QUE UTILIZARAM MEIA TARIFA COM CARTÃO VT	17.297	5,82%
PASSAGEIROS QUE UTILIZARAM MEIA TARIFA COM CARTÃO USUÁRIO	4.141	1,39%
<b>TOTAL PASSAGEIROS QUE UTILIZARAM MEIA TARIFA DOMINGO</b>	<b>21.438</b>	

<b>Nº total de credenciais de gratuidade vigentes no transporte público de BH por utilização por pessoas com deficiência e doença renal crônica</b>	<b>22.120</b>
---	---------------

Fonte: Banco de Dados do Sistema de Bilhetagem Eletrônica / Transfácil

**DADOS DO SISTEMA DE BILHETAGEM ELETRÔNICA - CARTÕES ATIVOS**  
**QUANTITATIVO MENSAL POR TIPO DE CARTÃO**

ÍTEM		mar/2019	abr/2019	mai/2019	jun/2019	jul/2019	ago/2019	set/2019	out/2019	nov/2019	dez/2019	jan/2020	fev/2020	mar/2020
Em uso	Cartões Vale Transporte	819.032	819.416	822.606	820.424	821.424	819.725	825.100	825.100	828.281	829.090	830.717	831.986	<b>833.407</b>
	Cartões Usuário	2.030.980	2.050.253	2.059.912	2.080.549	2.085.336	2.100.755	2.126.785	2.126.785	2.132.988	2.142.163	2.151.281	2.165.072	<b>2.177.439</b>
	Cartões Gratuidade	296.109	299.644	303.112	306.467	308.055	312.169	315.763	317.651	319.549	321.678	323.153	326.847	<b>326.762</b>
	Cartões Operacionais	16.480	16.327	16.090	15.941	15.852	15.717	16.047	16.013	16.028	15.837	15.807	15.541	<b>15.225</b>
% Utilização do cartão BHBUS*		77,62%	77,90%	77,29%	77,86%	78,35%	77,92%	77,93%	78,39%	78,67%	78,27%	78,89%	78,97%	<b>78,88%</b>
% Passageiros "meia tarifa"	Dia Útil	9,41%	9,47%	9,24%	9,09%	9,25%	8,82%	9,18%	9,20%	9,22%	9,15%	9,11%	9,34%	<b>9,08%</b>
	Sábado	7,82%	8,00%	7,54%	7,57%	7,67%	7,35%	7,65%	7,73%	7,48%	7,16%	7,41%	7,22%	<b>7,69%</b>
	Domingo	7,49%	7,67%	7,49%	7,35%	7,02%	7,25%	7,34%	7,30%	7,25%	6,78%	7,29%	7,23%	<b>7,21%</b>



**SISTEMA DE TRANSPORTE POR ÔNIBUS CONVENCIONAL E BRT DE BH  
CARACTERÍSTICAS DOS PADRÕES DE VEÍCULOS**

TIPO		PADRÃO	CARACTERÍSTICAS
LEVE		10 E 20	Peso bruto total até 10 t, potência igual ou superior a 115 cv , uma ou duas portas.
MÉDIO		27	Peso bruto até 15 t, potência igual ou superior a 170 cv, motor dianteiro , duas ou três portas e caixa manual.
		81	Ônibus médio,peso bruto total de 13 à 14,9 t, potência de 150 a 199 cv. com carroceria adaptada para portadores de deficiência física.
PESADO	CONVENCIONAL	38	Peso bruto até 20 t, potência igual ou superior a 200 cv , motor dianteiro, duas ou três portas e caixa manual.
		39	Peso bruto até 23 t, potência igual ou superior a 210 cv , motor central ou traseiro, três portas e caixa manual.
		83	Peso bruto até 23 t, potência igual ou superior a 210 cv , motor dianteiro eletrônico, duas ou três portas e caixa manual.
	PADRON	85	Peso bruto até 17 t, potência igual ou superior a 238 cv , motor dianteiro eletrônico, caixa automática, portas LD e LE .
ARTICULADO		70 E 84	Peso bruto total até 28 t, potência igual ou superior a 354 cv, três eixos, conjunto chassi/carroceria com articulação, motor eletrônico traseiro, caixa automática, portas LD e LE .

## SISTEMA DE TRANSPORTE POR ÔNIBUS CONVENCIONAL E BRT DE BH FROTA TOTAL POR CONSÓRCIO

**MÊS mar-20**

CONSÓRCIO	TOTAL	%
PAMPULHA	818	29%
BHLESTE	735	26%
DEZ	752	26%
D. PEDRO II	563	20%
<b>TOTAL DO SISTEMA</b>	<b>2.868</b>	<b>100%</b>

### FROTA ACESSÍVEL POR CONSÓRCIO

CONSÓRCIO	Frota com Elevador	Frota do BRT MOVE	Frota Acessível	% da Frota da Empresa	Frota Total
801 - PAMPULHA	676	142	<b>818</b>	100%	<b>818</b>
802 - BH LESTE	610	125	<b>735</b>	100%	<b>735</b>
803 - CONSÓRCIO DEZ	676	76	<b>752</b>	100%	<b>752</b>
804 - DOM PEDRO II	478	85	<b>563</b>	100%	<b>563</b>
<b>TOTAL</b>	<b>2.440</b>	<b>428</b>	<b>2.868</b>	<b>100%</b>	<b>2.868</b>

### EVOLUÇÃO DA FROTA ACESSÍVEL NOS ÚLTIMOS 12 MESES

MÊS/ANO	CONSÓRCIO					
	PAMPULHA	BH LESTE	CONSÓRCIO DEZ	DOM PEDRO II	TOTAL	% DA FROTA
abr/19	746	822	756	550	2.874	100,0%
mai/19	726	817	750	565	2.858	100,0%
jun/19	725	822	752	565	2.864	100,0%
jul/19	811	737	760	565	2.873	100,0%
ago/19	810	734	753	573	2.870	100,0%
set/19	811	733	754	579	2.877	100,0%
out/19	812	733	758	574	2.877	100,0%
nov/19	812	757	752	563	2.884	100,0%
dez/19	828	763	757	564	2.912	100,0%
jan/20	816	780	757	567	2.920	100,0%
fev/20	811	735	745	563	2.854	100,0%
mar/20	818	735	752	563	2.868	100,0%

### FROTA DE VEÍCULOS COM AR CONDICIONADO

CONSÓRCIO	Frota do BRT MOVE	Frota Convencional	Frota Executivo	Frota Total Com AR	% da Frota da Empresa
801 - PAMPULHA	142	<b>209</b>	<b>3</b>	<b>354</b>	43,3%
802 - BH LESTE	125	<b>189</b>	<b>1</b>	<b>315</b>	42,9%
803 - CONSÓRCIO DEZ	76	<b>248</b>	<b>4</b>	<b>328</b>	43,6%
804 - DOM PEDRO II	85	<b>207</b>		<b>292</b>	51,9%
<b>TOTAL</b>	<b>428</b>	<b>853</b>	<b>8</b>	<b>1.289</b>	<b>44,9%</b>

**SISTEMA DE TRANSPORTE POR ÔNIBUS CONVENCIONAL E BRT DE BH  
FROTA POR FABRICANTE - ÚLTIMOS 12 MESES**

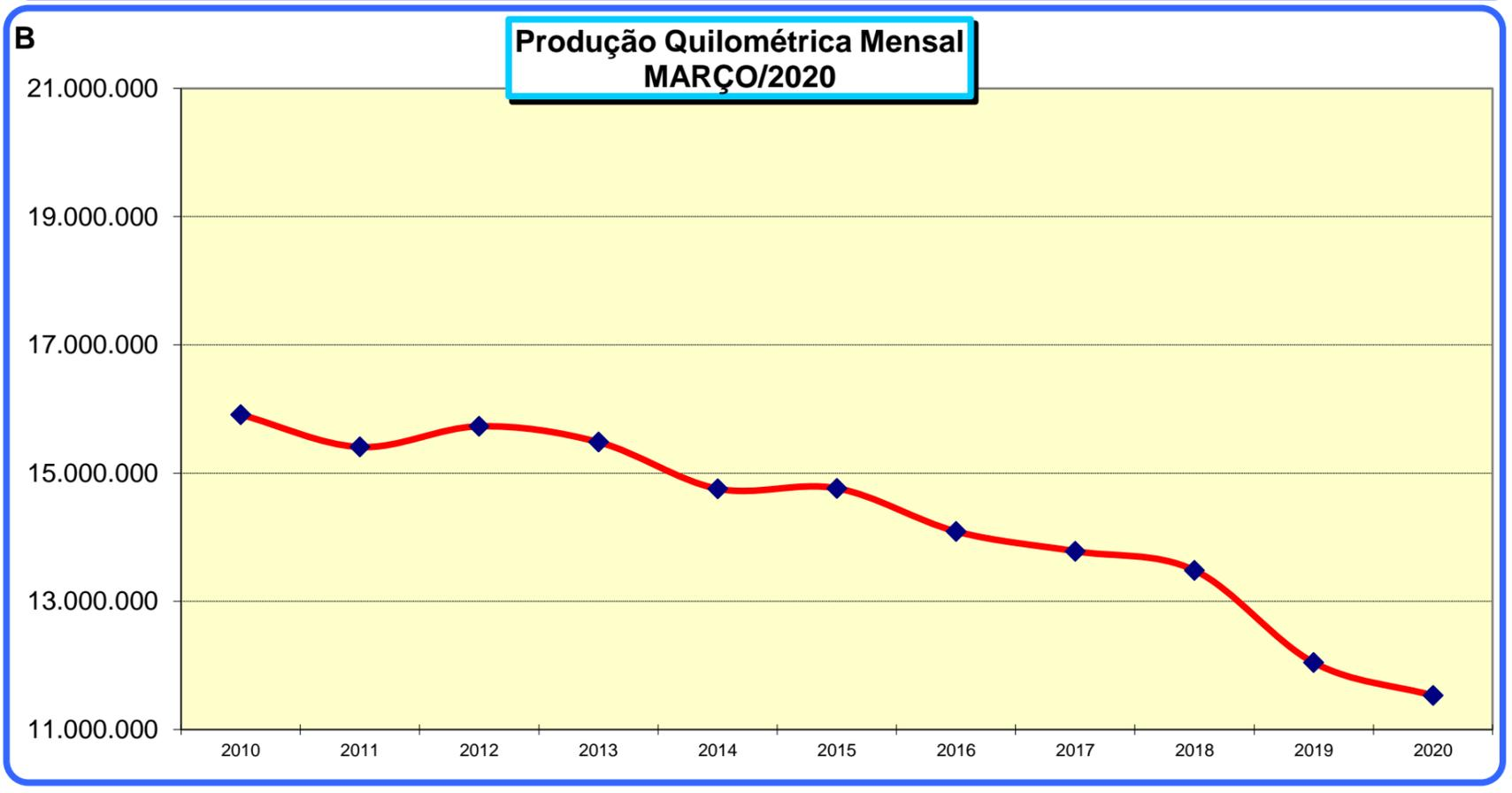
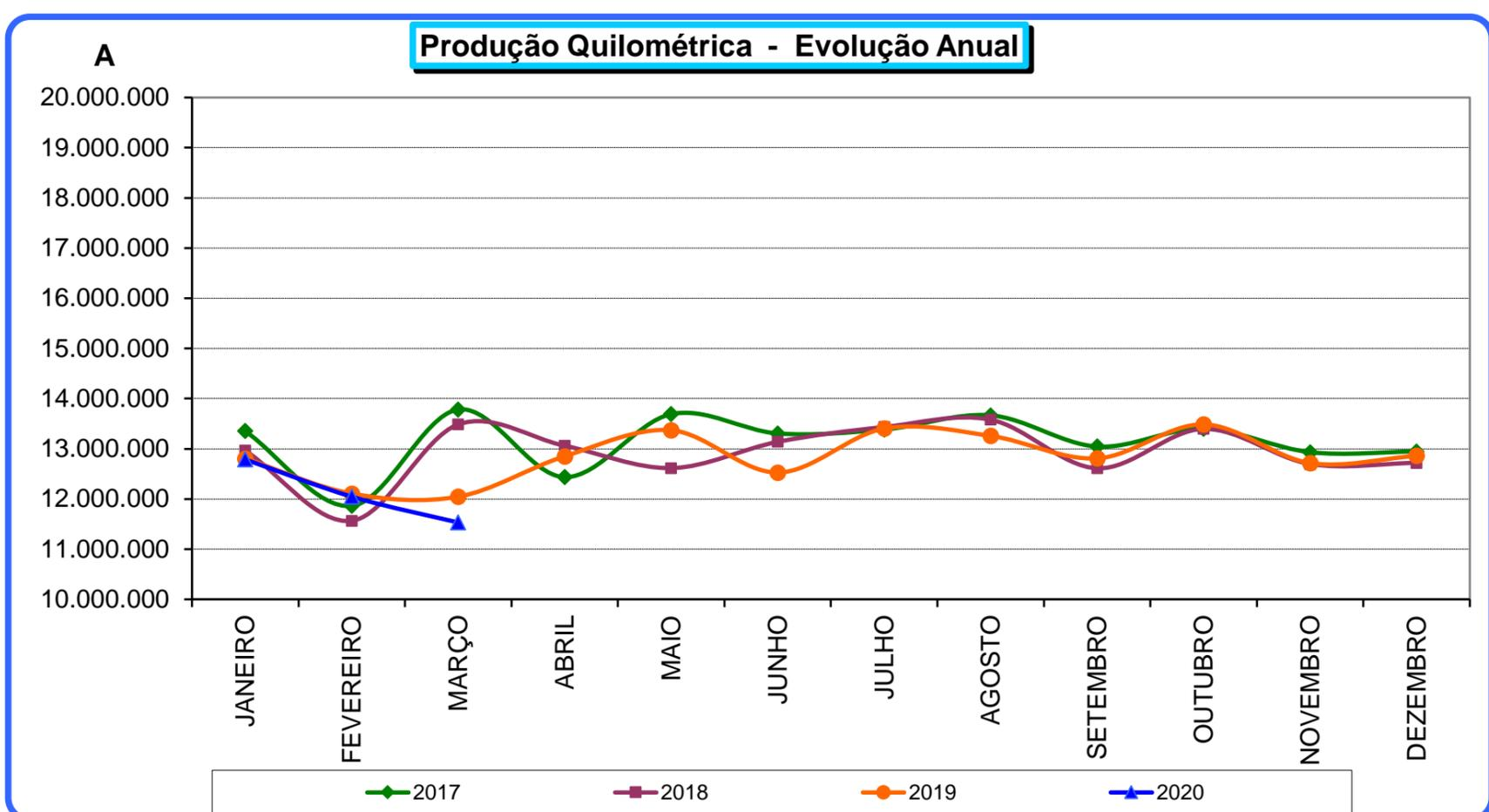
Mês / Ano	FABRICANTE					
	Mercedes	Volvo	Scânia	VW	Outros	Total
abr/2019	2.626	152	39	53	4	2.874
mai/2019	2.610	152	39	53	4	2.858
jun/2019	2.609	152	39	60	4	2.864
jul/2019	2.612	152	39	66	4	2.873
ago/2019	2.609	152	39	66	4	2.870
set/2019	2.617	149	39	68	4	2.877
out/2019	2.618	141	39	75	4	2.877
nov/2019	2.619	142	39	80	4	2.884
dez/2019	2.644	142	39	83	4	2.912
jan/2020	2.643	142	39	92	4	2.920
fev/2020	2.570	142	39	99	4	2.854
mar/2020	2.577	142	39	106	4	2.868

**FROTA POR PADRÃO - ÚLTIMOS 12 MESES**

Mês / Ano	PADRÃO								TOTAL	
	LEVE		MÉDIO	PESADO				ARTICULADO		
	10	20	27	38	39	83	85	70		84
abr/2019	23	9	2	51	2	2.359	236	39	153	2.874
mai/2019	23	9	2	49	2	2.345	236	39	153	2.858
jun/2019	23	9	2	49	2	2.351	236	39	153	2.864
jul/2019	23	9	2	48	2	2.361	236	39	153	2.873
ago/2019	23	9	1	48	2	2.359	236	39	153	2.870
set/2019	23	9	1	48	1	2.367	236	39	153	2.877
out/2019	23	9	1	45	0	2.371	236	39	153	2.877
nov/2019	23	9	1	42	0	2.381	236	39	153	2.884
dez/2019	23	9	1	42	0	2.409	236	39	153	2.912
jan/2020	23	9	1	42	0	2.417	236	39	153	2.920
fev/2020	23	9	0	42	0	2.352	236	39	153	2.854
mar/2020	23	9	0	42	0	2.366	236	39	153	2.868

**SISTEMA DE TRANSPORTE POR ÔNIBUS CONVENCIONAL E BRT DE BH  
HISTÓRICO DA PRODUÇÃO QUILOMÉTRICA MENSAL**

MÊS/ANO	2010	2011	2012	2013	2014	2015	2016	2017	2018	2019	2020
JANEIRO	15.223.497	14.803.559	15.346.984	15.078.473	14.873.465	14.224.063	13.497.545	13.352.426	12.965.440	12.805.472	12.787.383
FEVEREIRO	13.123.156	14.214.599	14.641.913	13.843.479	13.477.885	12.839.692	12.765.355	11.863.118	11.565.779	12.107.267	12.046.122
MARÇO	15.913.450	15.407.775	15.730.594	15.484.664	14.757.032	14.764.041	14.090.892	13.782.381	13.485.335	12.045.603	11.532.047
ABRIL	14.970.082	15.082.330	14.978.597	15.602.656	14.634.498	13.812.067	13.511.344	12.435.050	13.060.800	12.850.939	
MAIO	15.557.393	16.191.183	16.049.783	15.270.274	15.187.564	14.275.947	13.958.773	13.690.090	12.615.757	13.369.456	
JUNHO	15.195.908	15.469.484	15.300.714	14.416.084	14.034.481	13.933.866	13.969.164	13.305.850	13.138.452	12.526.533	
JULHO	15.727.583	15.769.815	15.773.254	15.460.491	15.292.749	14.656.015	13.905.614	13.383.790	13.433.564	13.403.399	
AGOSTO	15.723.706	16.178.422	16.085.480	15.122.520	14.622.456	14.252.619	14.224.570	13.666.383	13.579.407	13.257.924	
SETEMBRO	15.133.776	15.614.252	15.073.265	14.615.768	14.549.745	13.902.044	13.692.577	13.044.089	12.611.557	12.808.730	
OUTUBRO	15.296.493	15.798.770	16.124.432	15.495.042	15.025.664	14.239.997	13.829.428	13.402.513	13.396.744	13.485.167	
NOVEMBRO	14.799.607	15.292.786	15.160.714	14.530.569	13.963.160	13.462.490	13.345.030	12.931.710	12.697.627	12.715.713	
DEZEMBRO	15.361.966	15.707.818	15.169.256	14.821.969	14.228.670	13.669.723	13.671.675	12.946.438	12.719.761	12.860.296	
<b>TOTAL</b>	<b>182.026.617</b>	<b>185.530.793</b>	<b>185.434.985</b>	<b>179.741.989</b>	<b>174.647.369</b>	<b>168.032.564</b>	<b>164.461.967</b>	<b>157.803.838</b>	<b>155.270.223</b>	<b>154.236.499</b>	<b>36.365.552</b>



# SISTEMA DE TRANSPORTE POR ÔNIBUS CONVENCIONAL E BRT DE BH VIAGENS ESPECIFICADAS X REALIZADAS

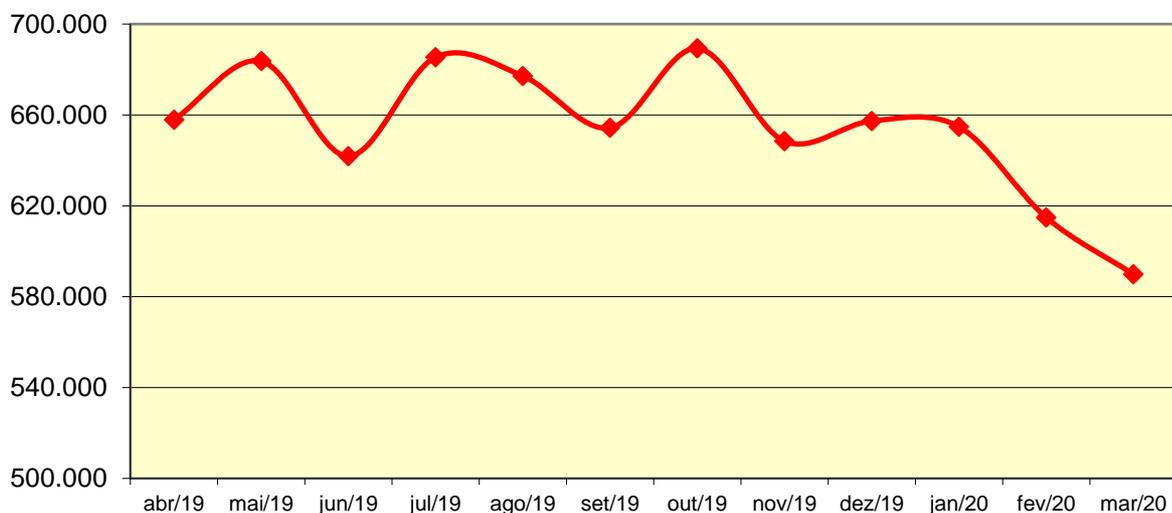
MÊS mar-20

CONSÓRCIO	Especificadas	Realizadas	% Real./Espec.
PAMPULHA	195.383	170.324	87,17%
BH LESTE	192.670	171.828	89,18%
CONSÓRCIO DEZ	177.795	156.312	87,92%
DOM PEDRO II	105.001	91.408	87,05%
<b>TOTAL</b>	<b>670.849</b>	<b>589.872</b>	<b>87,93%</b>

## VIAGENS REALIZADAS NOS ÚLTIMOS 12 MESES POR CONSÓRCIO E TOTAL

MÊS/ANO	CONSÓRCIOS				
	PAMPULHA	BH LESTE	CONSÓRCIO DEZ	DOM PEDRO II	TOTAL
abr/19	192.503	188.722	172.746	103.951	657.922
mai/19	200.396	195.981	179.644	107.645	683.666
jun/19	186.063	185.239	168.863	101.638	641.803
jul/19	200.354	196.797	180.234	108.032	685.417
ago/19	197.690	194.524	178.975	105.973	677.162
set/19	191.318	188.041	172.574	102.372	654.305
out/19	202.973	197.468	181.371	107.531	689.343
nov/19	189.346	186.709	171.022	101.370	648.447
dez/19	190.726	189.769	173.984	102.874	657.353
jan/20	189.829	188.643	173.644	102.658	654.774
fev/20	179.728	177.654	161.539	95.954	614.875
mar/20	170.324	171.828	156.312	91.408	589.872

## VIAGENS REALIZADAS NOS ÚLTIMOS 12 MESES



**SISTEMA DE TRANSPORTE POR ÔNIBUS CONVENCIONAL E BRT DE BH**

**RECEITAS APURADAS POR CONSÓRCIO E TOTAL**

**RELATÓRIO DE ACOMPANHAMENTO FINANCEIRO - RAF**

**MÊS**

**mar-20**

DADOS DO RAF	CONSÓRCIO				
	PAMPULHA	BH LESTE	DEZ	DOM PEDRO II	TOTAL
RECEITA EM DINHEIRO	3.818.028,15	4.828.276,40	5.339.462,60	3.353.463,80	17.339.230,95
RECEITA EM CRÉDITOS ELETRÔNICOS	14.672.422,11	15.985.141,79	13.080.088,55	7.407.146,54	51.144.798,99
<b>TOTAL RECEITA OPERACIONAL BRUTA</b>	<b>18.490.450,26</b>	<b>20.813.418,19</b>	<b>18.419.551,15</b>	<b>10.760.610,34</b>	<b>68.484.029,94</b>
RECURSOS E ACERTOS	2.998,50	3.415,50	2.981,50	1.758,50	11.154,00
CGO *	-	-	-	-	-
FGE	184.934,50	208.168,35	184.225,32	107.623,70	684.951,87
<b>RECEITA OPERACIONAL LÍQUIDA</b>	<b>18.308.514,26</b>	<b>20.608.665,34</b>	<b>18.238.307,33</b>	<b>10.654.745,14</b>	<b>67.810.232,07</b>

**HISTÓRICO DAS RECEITAS TARIFÁRIAS APURADAS - CONTRATO DE CONCESSÃO**

MÊS	RECEITA EM DINHEIRO	RECEITA EM CRÉDITOS ELETRÔNICOS	TOTAL RECEITA OPERACIONAL BRUTA	RECURSOS E ACERTOS	CGO	FGE	RECEITA OPERACIONAL LÍQUIDA
nov a dez/08	55.873.804,15	47.078.828,24	102.952.632,39	-	2.059.052,71	1.029.526,33	99.864.053,35
jan a dez/09	444.471.358,70	432.120.230,53	876.591.589,23	1.099.385,55	17.547.002,99	8.781.166,53	851.362.805,26
jan a dez/10	421.519.597,85	455.599.167,69	877.118.765,54	3.088.993,00	17.604.155,50	8.802.078,32	853.801.524,72
jan a dez/11	438.299.122,30	504.922.346,67	943.221.468,97	1.270.277,00	18.889.836,56	9.444.919,60	916.156.989,81
jan a dez/12	455.925.775,90	552.249.766,04	1.008.175.541,94	643.299,94	20.176.371,80	10.088.183,31	978.554.286,77
jan a dez/13	445.691.265,15	558.942.472,76	1.004.633.737,91	702.535,50	20.106.690,39	10.053.345,20	975.176.237,82
jan a dez/14	407.927.999,30	577.595.405,18	985.523.404,48	1.713.828,23	4.586.918,21	9.872.370,45	972.777.944,05
jan a dez/15	392.897.403,35	664.804.656,35	1.057.702.059,70	429.663,51	-	10.581.238,60	1.047.550.484,61
jan a dez/16	389.024.372,45	734.808.018,05	1.123.832.390,50	92.012,00	-	11.239.244,34	1.112.685.158,16
jan a dez/17	347.957.770,70	757.704.796,22	1.105.662.566,92	81.189,00	-	11.057.437,99	1.094.686.317,93
jan a dez/18	312.090.826,25	775.267.044,05	1.087.357.870,30	50.502,50	-	10.874.092,56	1.076.534.280,24
jan a dez/19	312.949.446,80	808.780.583,39	1.121.730.030,19	187.234,99	-	11.219.172,92	1.110.698.092,26
jan/20	22.193.291,45	60.172.331,62	82.365.623,07	3.056,00	-	823.686,79	81.544.992,28
fev/20	22.260.956,45	59.365.390,40	81.626.346,85	749,00	-	816.270,97	80.810.824,88
mar/20	17.339.230,95	51.144.798,99	68.484.029,94	11.154,00	-	684.951,87	67.810.232,07
Total de nov/08 a mar/2020	4.486.422.221,75	7.040.555.836,18	11.526.978.057,93	9.373.880,22	100.970.028,16	115.367.685,78	11.320.014.224,21

**SISTEMA DE TRANSPORTE POR ÔNIBUS CONVENCIONAL E BRT DE BH  
TARIFA MÉDIA DO SISTEMA**

**MÊS**

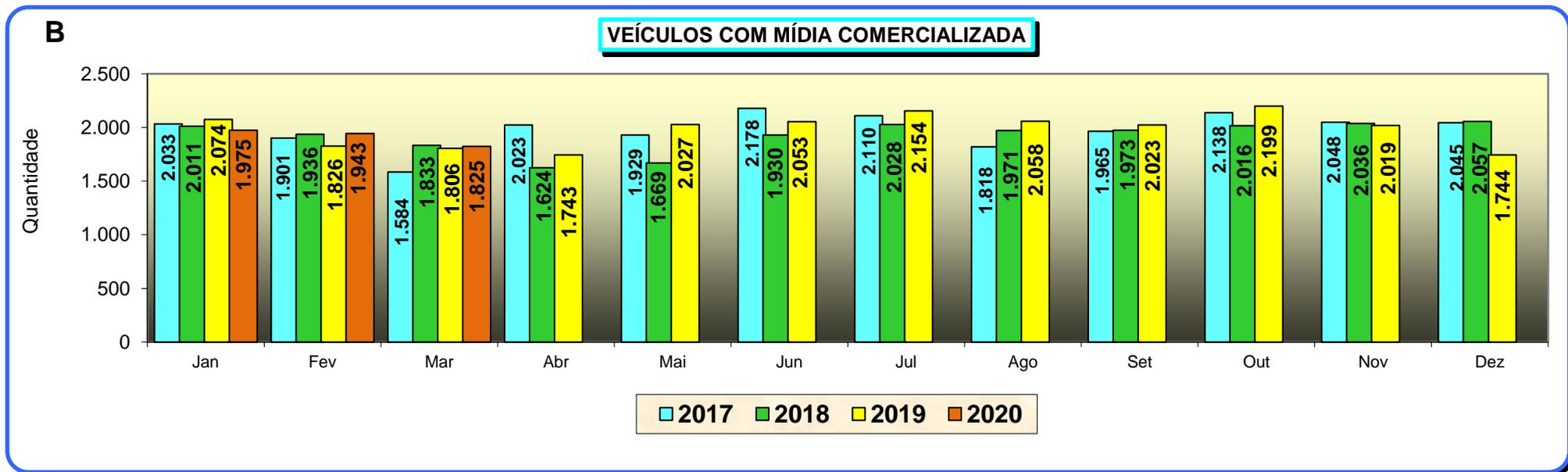
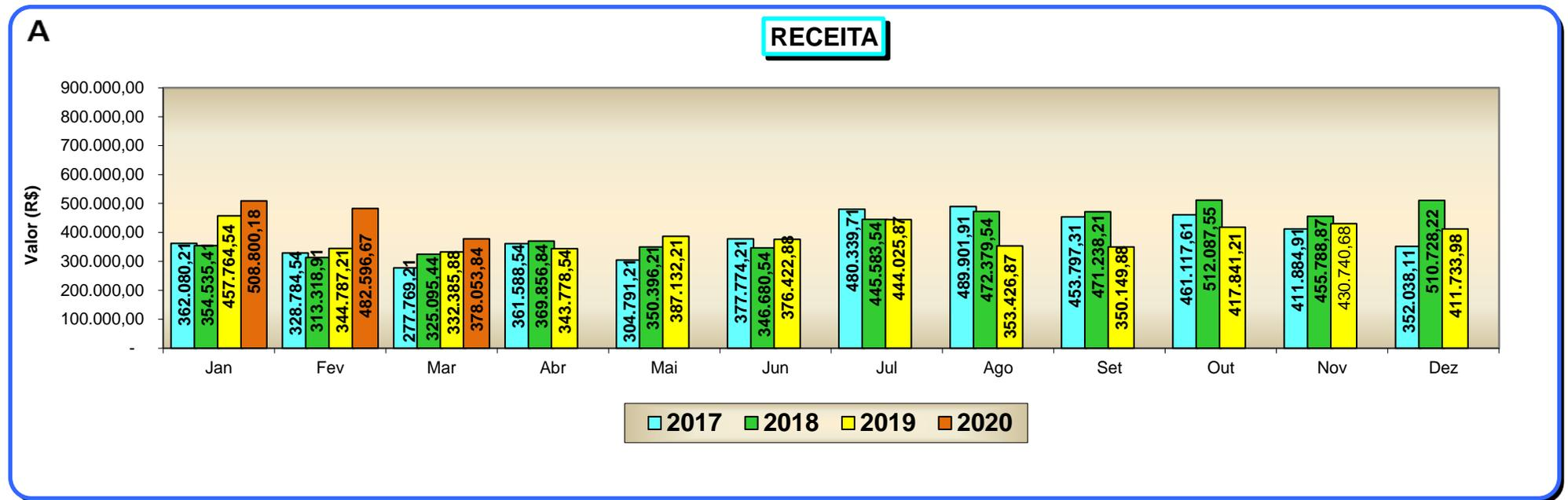
**mar-20**

<b>CONSÓRCIOS</b>				<b>TOTAL DO SISTEMA</b>
<b>PAMPULHA</b>	<b>BHLESTE</b>	<b>DEZ</b>	<b>D. PEDRO II</b>	
<b>2,8775</b>	<b>3,2955</b>	<b>3,2097</b>	<b>3,4863</b>	<b>3,1754</b>

**HISTÓRICO DAS TARIFAS MÉDIAS POR CONSÓRCIO/SISTEMA**

<b>MÊS/ANO</b>	<b>CONSÓRCIOS</b>				<b>TOTAL DO SISTEMA</b>
	<b>PAMPULHA</b>	<b>BHLESTE</b>	<b>DEZ</b>	<b>D. PEDRO II</b>	
mar/19	2,9079	3,3275	3,2122	3,4932	<b>3,1950</b>
abr/19	2,9169	3,3359	3,2304	3,4932	<b>3,2048</b>
mai/19	2,9135	3,3309	3,2338	3,4953	<b>3,2040</b>
jun/19	2,9199	3,2998	3,2295	3,4902	<b>3,1955</b>
jul/19	2,8574	3,2534	3,1715	3,4186	<b>3,1372</b>
ago/19	2,9004	3,2746	3,2281	3,4840	<b>3,1807</b>
set/19	2,9079	3,3218	3,2309	3,4861	<b>3,1974</b>
out/19	2,8968	3,3216	3,2253	3,4936	<b>3,1936</b>
nov/19	2,8884	3,3123	3,2214	3,4839	<b>3,1862</b>
dez/19	2,8475	3,3015	3,2050	3,4754	<b>3,1682</b>
jan/20	2,8396	3,2901	3,1983	3,4606	<b>3,1572</b>
fev/20	2,8600	3,3018	3,2081	3,4756	<b>3,1703</b>
mar/20	2,8775	3,2955	3,2097	3,4863	<b>3,1754</b>

## SISTEMA DE TRANSPORTE POR ÔNIBUS CONVENCIONAL E BRT DE BH HISTÓRICO DA COMERCIALIZAÇÃO DA MÍDIA ÔNIBUS



Obs: Neste mês foram comercializados 1.825 unidades de mídia, com 687 veículos tipo TT/JT , 1.000 veículos com mídia tipo TVBUS e 138 veículos com mídia tipo "Handle Bus" . Sendo 212 veículos com mídia institucional.